

Schanz, Sebastian

Working Paper

Interpolationsverfahren am Beispiel der Interpolation der deutschen Einkommensteuertariffunktion 2006

argus Discussion Paper, No. 20

Provided in Cooperation with:

argus - Working Group in Quantitative Tax Research

Suggested Citation: Schanz, Sebastian (2006) : Interpolationsverfahren am Beispiel der Interpolation der deutschen Einkommensteuertariffunktion 2006, argus Discussion Paper, No. 20, Arbeitskreis Quantitative Steuerlehre (argus), Berlin

This Version is available at:

<https://hdl.handle.net/10419/27051>

Standard-Nutzungsbedingungen:

Die Dokumente auf EconStor dürfen zu eigenen wissenschaftlichen Zwecken und zum Privatgebrauch gespeichert und kopiert werden.

Sie dürfen die Dokumente nicht für öffentliche oder kommerzielle Zwecke vervielfältigen, öffentlich ausstellen, öffentlich zugänglich machen, vertreiben oder anderweitig nutzen.

Sofern die Verfasser die Dokumente unter Open-Content-Lizenzen (insbesondere CC-Lizenzen) zur Verfügung gestellt haben sollten, gelten abweichend von diesen Nutzungsbedingungen die in der dort genannten Lizenz gewährten Nutzungsrechte.

Terms of use:

Documents in EconStor may be saved and copied for your personal and scholarly purposes.

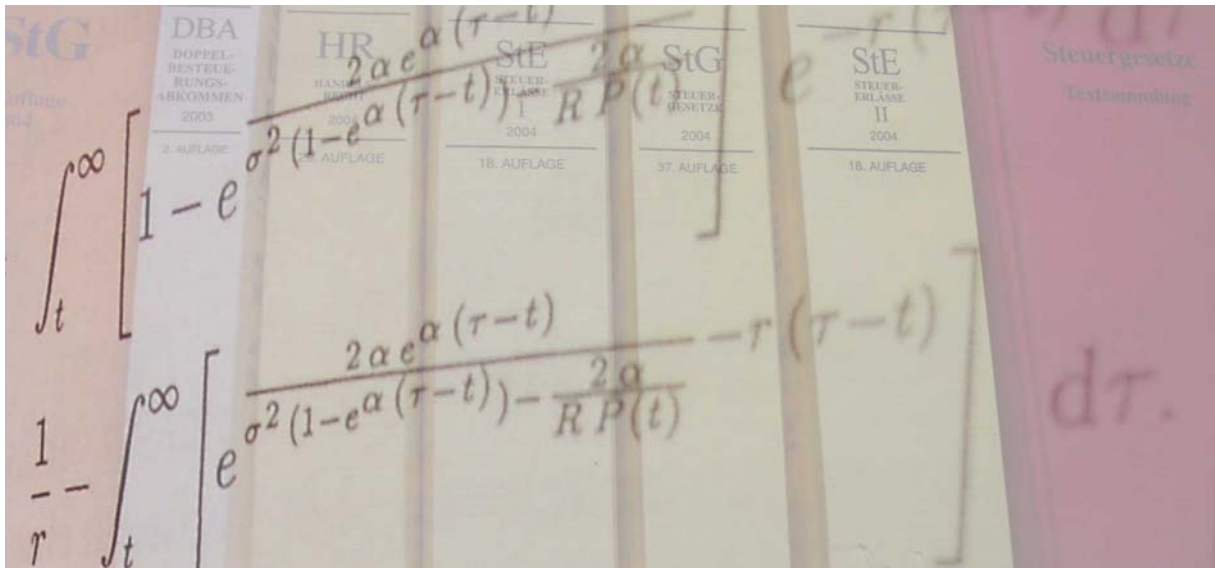
You are not to copy documents for public or commercial purposes, to exhibit the documents publicly, to make them publicly available on the internet, or to distribute or otherwise use the documents in public.

If the documents have been made available under an Open Content Licence (especially Creative Commons Licences), you may exercise further usage rights as specified in the indicated licence.

arqus

Arbeitskreis Quantitative Steuerlehre

www.arqus.info



Diskussionsbeitrag Nr. 20

Sebastian Schanz

Interpolationsverfahren am Beispiel der Interpolation der deutschen
Einkommensteuertariffunktion 2006

September 2006

arqus Diskussionsbeiträge zur Quantitativen Steuerlehre
arqus Discussion Papers in Quantitative Tax Research
ISSN 1861-8944

Interpolationsverfahren am Beispiel der Interpolation der deutschen Einkommensteuertariffunktion 2006

Sebastian Schanz[§]

Karl-Franzens-Universität Graz
Institut für Steuerlehre und Rechnungslegung

September 2006

[§] Sebastian Schanz, Karl Franzens-Universität-Graz, Institut für Steuerlehre und Rechnungslegung, Universitätsstrasse 15/FE, A-8010 Graz, Österreich, e-mail: sebastian.schanz@uni-graz.at.

1 Einleitung

Die Modelle der betriebswirtschaftlichen Steuerlehre werden zunehmend komplexer¹. Ein Grund dafür ist die zunehmend komplexere Rechtslage. Dies gilt sowohl für den nationalen als auch für den internationalen Kontext. Besonders bei Berücksichtigung internationaler Sachverhalte führt das Zusammenspiel der nationalen Rechtslage und bilateralen Abkommen zu Problemen bei der Modellierung betriebswirtschaftlicher Vorteilhaftigkeitsüberlegungen. Ursachen hierfür sind vor allem Wahlrechte und ihre Beschränkungen.

Um im Rahmen von Vorteilhaftigkeitsvergleichen die optimale Handlungsalternative bestimmen zu können, wie z.B. bei der Wahl der optimalen Investitionsalternative², der Rechtsformwahl³, der Wahl der optimalen Gewinnermittlungsmethode oder der optimalen Repatriierungspolitik⁴, sind jeweils die steuerrechtlichen Regelungen zu berücksichtigen. Modelle, die die Entscheidungsfindung unter Berücksichtigung der Rechtslage abbilden, stehen jedoch oft vor dem Problem, dass die optimale Handlungsalternative nicht exakt bestimmt werden kann, da die Implementierung gesetzlicher Regelungen die technische Bestimmung des Optimums verhindert.

Ein Grund für nicht exakt lösbare Modelle kann die zu verwendende Tariffunktion sein. Tariffunktionen wie z.B. die deutsche Einkommensteuertariffunktion sind meist abschnittsweise definiert und nicht differenzierbar⁵. Eine Möglichkeit der Umgehung dieses Problems stellt die Interpolation der Tariffunktion durch Polynome dar.

Im Folgenden wird gezeigt, welche Interpolationsverfahren grundsätzlich zur Interpolation einer Tariffunktion zur Verfügung stehen. Beispielhaft wurde dazu die deutsche

¹ Vgl. z.B. Sureth (1999), Niemann (2001), König/Wosnitza (2004), Knirsch (2005), Schneider (2005), Niemann (2006).

² Zu Modellen der steuerlichen Optimierung vgl. Wagner (2005).

³ Vgl. König/Sureth (2002) und Maiterth/Sureth (2006).

⁴ Vgl. Niemann (2006).

⁵ Zur Verwendung progressiver Tariffunktionen in Repatriierungsmodellen vgl. Niemann (2006).

Einkommensteuertariffunktion⁶ für den Veranlagungszeitraum 2006 gewählt. Zunächst werden in Kapitel 3 drei klassische Polynominterpolationsverfahren vorgestellt, bevor in Kapitel 4 die Spline-Interpolation dargestellt wird. Kapitel 5 zeigt, wie mittels Spline-Interpolation ausschließlich die nichtdifferenzierbaren Stellen interpoliert werden können. Kapitel 6 schließt.

2 Die deutsche Einkommensteuertariffunktion 2006

Die zu interpolierende deutsche Tariffunktion für den Veranlagungszeitraum 2006 nach § 32a (1) EStG in Abhängigkeit des zu versteuernden Einkommens e lautet⁷

$$S(e) = \begin{cases} 0 & \text{für } 0 \leq e < 7.665 & \text{I} \\ (883,74 \cdot \frac{(e-7.664)}{10.000} + 1.500) \cdot \frac{(e-7.664)}{10.000} & \text{für } 7.665 \leq e \leq 12.739 & \text{II} \\ (228,74 \cdot \frac{(e-12.739)}{10.000} + 2.397) \cdot \frac{(e-12.739)}{10.000} + 989 & \text{für } 12.739 < e < 52.152 & \text{III} \\ 0,42 \cdot e - 7.914 & \text{für } e \geq 52.152 & \text{IV,} \end{cases}$$

wobei S die Einkommensteuer darstellt. Die Abschnitte bzw. Intervalle II und III sind dabei nichtlinearer Natur. Die Abschnitte I und IV sind linear. Soll die Tariffunktion differenziert werden, muss jede Teilfunktion differenziert werden. Die Nichtdifferenzierbarkeit der Tariffunktion beschränkt sich auf die Intervallgrenzen, da für die Intervallgrenze kein eindeutiger Differentialquotient bestimmbar ist⁸. Für die Differenzierbarkeit der Intervallgrenzen muss der rechtsseitige und linksseitige Grenzsteuersatz übereinstimmen, d.h. es muss gelten⁹

⁶ Im Folgenden wird an Stelle des Begriffs Einkommensteuertariffunktion der Begriff Tariffunktion verwendet.

⁷ Nach § 32a (1) EStG beträgt die obere Grenze der ersten Teilfunktion € 7.664 und nicht € 7.665. Ebenso beträgt die untere Grenze der dritten Teilfunktion nicht € 12.739, sondern € 12.740. Die Intervallgrenzen wurden angepasst, um Stetigkeit zu garantieren.

⁸ Die Rundung des Steuerbetrags auf den nächsten vollen Euro gemäß § 32a (3) S. 3 EStG wird nicht berücksichtigt, da die Funktion die Bedingung der Stetigkeit sonst nicht erfüllen würde.

⁹ Vgl. dazu auch Hoffmann (1999).

$$f'(e_0) = \lim_{\Delta e \rightarrow 0} \frac{f_I(e_0 + \Delta e) - f_I(e_0)}{\Delta e} = \lim_{\Delta e \rightarrow 0} \frac{f_{II}(e_0 + \Delta e) - f_{II}(e_0)}{\Delta e}, \quad (1)$$

wobei e_0 die jeweilige Intervallgrenze und $f_i(e_0)$, mit $i = I, II, III, IV$, die Teilfunktion darstellt. Die Differentialquotienten der drei Grenzen bei € 7.665, € 12.739 und € 52.152 sind in Tabelle 1 dargestellt.

e_0	linksseitiger Grenzsteuersatz	rechtsseitiger Grenzsteuersatz	Vergleich
7.665	$f'_I(e_0) = 0$	$f'_{II}(e_0) = 0,15$	$0 \neq 0,15$
12.739	$f'_{II}(e_0) = 0,239717$	$f'_{III}(e_0) = 0,239705$	$0,239717 \neq 0,239705$
52.152	$f'_{III}(e_0) = 0,420007$	$f'_{IV}(e_0) = 0,42$	$0,420007 \neq 0,42$

Tabelle 1: Differentialquotienten an den Intervallgrenzen der Tariffunktion.

Da sich die Werte der Differentialquotienten nicht entsprechen, ist die Tariffunktion an diesen Stellen nicht differenzierbar. Zur analytischen Lösung von Modellen muss jedoch für die Bestimmung von Optima zweifache Differenzierbarkeit gewährleistet sein. Die Umgehung des Problems der Nichtdifferenzierbarkeit kann durch Verwendung von Funktionen, die der zugrundeliegenden Originalfunktion näherungsweise entsprechen und differenzierbar sind (Interpolationsfunktionen), umgangen werden. In den folgenden Abschnitten wird gezeigt, wie mittels Polynomfunktionen Interpolationsfunktionen generiert werden können.

3 Klassische Interpolation

3.1 Interpolationsproblem

Bei Interpolationsverfahren wird eine Funktion gesucht, die die Originalfunktion approximiert und dabei die Anforderungen der Stetigkeit und mindestens zweifachen

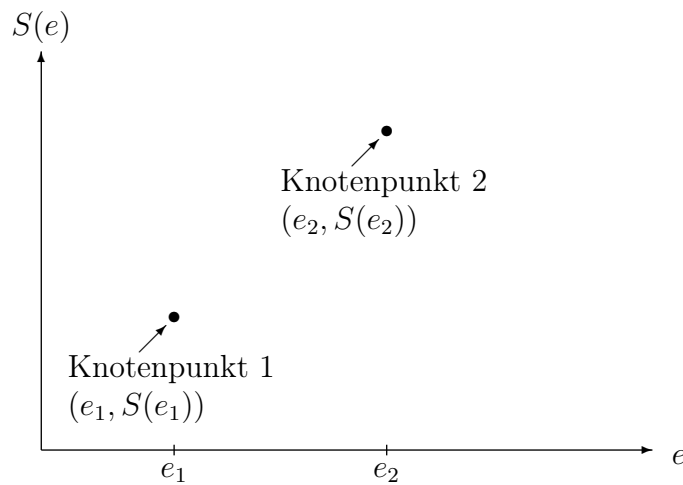


Abbildung 1: Beispiel Knotenpunkte

Differenzierbarkeit erfüllt. Die zweifache Differenzierbarkeit muss gewährleistet sein, damit bei der Bestimmung des Optimums mittels Differentiation überprüft werden kann ob die hinreichende Bedingung erfüllt ist. Im Folgenden werden zur Interpolation der Tariffunktion Polynome verwendet. Polynomfunktionen haben den Vorteil, dass sie so gewählt werden können, dass sie n -mal differenzierbar sind. Die Ermittlung der Polynomfunktionen erfolgt beispielhaft anhand der monomialen Basis, Lagrange-Basis und Newton-Basis. Als Basis werden die Polynome bezeichnet, aus denen die gesuchte Interpolationsfunktion generiert wird.

Gesucht ist eine Polynomfunktion $q(e)$, die durch eine vorgegebene Anzahl n an vordefinierten Knotenpunkten verlaufen soll. Die Abszissenwerte (x -Werte) e_i der Knotenpunkte, die sog. Stützstellen, stellen das zu steuernde Einkommen dar, während die zugehörigen Ordinatenwerte (y -Werte) $S(e_i)$ die absolute Einkommensteuerlast darstellen, die sich durch Einfügen der Abszissenwerte in die deutsche Einkommensteuertariffunktion 2006 aus Abschnitt 2 ergeben. In Abbildung 1 sind zwei Knotenpunkte beispielhaft dargestellt. Unter allen Polynomen gibt es genau eines, welches die Interpolationsaufgabe löst. D.h. alle drei in den folgenden Abschnitten vorgestellten Methoden der Polynominterpolation müssen zur selben gesuchten Polynomfunktion $q(e)$ führen.

3.2 Monomiale Basis

3.2.1 Einführung

Die gesuchte Polynomfunktion ergibt sich bei Verwendung der monomialen Basis aus Polynomen der Form $\{1, e, e^2, \dots, e^n\}$ ¹⁰. Sind $n+1$ paarweise verschiedene Knotenpunkte mit den Stützstellen e_i und den zugehörigen Ordinatenwerten $S_i = S(e_i)$ vorgegeben, so ist folgendes Polynom $q(e)$ gesucht:

$$q(e) = \sum_{j=0}^n a_j e^j, \quad a_j \in \mathbb{R}, \quad (2)$$

wobei a_j die gesuchten Koeffizienten darstellen und für die einzelnen Ordinatenwerte S_i gilt

$$S_i = q(e_i) = \sum_{j=0}^n a_j (e_i)^j \quad i = 0, \dots, n. \quad (3)$$

D.h. $n+1$ Knotenpunkte führen zu einem linearen Gleichungssystem mit $n+1$ Gleichungen.

Dazu ist zur Bestimmung der Koeffizienten a_j folgendes Gleichungssystem zu lösen

$$\begin{pmatrix} 1 & e_0 & \dots & e_0^n \\ \vdots & & \ddots & \vdots \\ 1 & e_n & \dots & e_n^n \end{pmatrix} \cdot \begin{pmatrix} a_0 \\ \vdots \\ a_n \end{pmatrix} = \begin{pmatrix} S_0 \\ \vdots \\ S_n \end{pmatrix} \quad (4)$$

$\mathbf{M} \quad \cdot \quad \mathbf{a} \quad = \quad \mathbf{s}.$

Zur Ermittlung der Koeffizienten a_j ist die Inverse von \mathbf{M} von links mit dem Vektor der Ordinatenwerte \mathbf{s} zu multiplizieren.

$$\mathbf{a} = \mathbf{M}^{-1} \cdot \mathbf{s} \quad (5)$$

¹⁰Vgl. Phillips (2003), S. 3.

Multipliziert man den Koeffizientenvektor \mathbf{a} mit dem Vektor \mathbf{z} mit

$$\mathbf{z}^T = \begin{pmatrix} 1 & e & e^2 & e^3 & \dots & e^n \end{pmatrix}, \quad (6)$$

erhält man die gesuchte Polynomfunktion $q(e)$ vom Grade n der Form

$$q(e) = a_0 + a_1 \cdot e + a_2 \cdot e^2 + \dots + a_n \cdot e^n = \sum_{j=0}^n a_j e^j. \quad (7)$$

Die Nachteile der Polynominterpolation mit Monomen sind:

1. Die Lösung des linearen Gleichungssystems kann für große n zu numerischen Problemen führen.
2. Wird nur ein Knoten geändert oder wird ein Knoten hinzugefügt, muß das ganze System neu gelöst werden.
3. Durch Monomeninterpolation entstehende Teilfunktionen können in der Regel nur mit C^0 -Stetigkeit aneinander gefügt werden¹¹.
4. Mit zunehmendem Polynomgrad werden die Funktionen welliger, d.h. die Interpolation im vorgegebenen Intervall $[e_0, e_n]$ wird mit zunehmendem Polynomgrad besser, da mehr Stützpunkte zur Verfügung stehen. Allerdings wird die Interpolation außerhalb des Intervalls sehr ungenau.

3.2.2 Beispiel

Gegeben seien die folgenden Stützstellen e_i , für $i = 0, \dots, 3$, und die zugehörigen Ordinatenwerte S_i , die sich durch Anwendung der Tariffunktion auf das zu versteuernde

¹¹ C^0 -Stetigkeit bedeutet Positionsstetigkeit. Diese gilt, wenn die Endpunkte zweier Kurven oder Flächen zusammentreffen. Das bloße Zusammentreffen an den Endpunkten bedeutet jedoch nicht, dass die Gesamtkurve an diesen Punkten auch differenzierbar ist. Zur Lösung dieses Problems vgl. Abschnitt 4.

3.2 Monomiale Basis

Einkommen e_i ergeben.

$(e_0; S_0)$	$=$	$(8.000; 51,4)$	$(e_2; S_2)$	$=$	$(60.000; 17.286)$
$(e_1; S_1)$	$=$	$(30.000; 5.807,97)$	$(e_3; S_3)$	$=$	$(100.000; 34.086)$

Tabelle 2: Stützstellen mit zugehörigen Ordinatenwerten.

Mit den in Tabelle 2 gegebenen Knotenpunkten ergibt sich unter Verwendung von Gleichung (3) das folgende lineare Gleichungssystem

$$\begin{aligned}
 a_0 + a_1 \cdot 8.000 + a_2 \cdot 8.000^2 + a_3 \cdot 8.000^3 &= 51,4 \\
 a_0 + a_1 \cdot 30.000 + a_2 \cdot 30.000^2 + a_3 \cdot 30.000^3 &= 5.807,97 \\
 a_0 + a_1 \cdot 60.000 + a_2 \cdot 60.000^2 + a_3 \cdot 60.000^3 &= 17.286 \\
 a_0 + a_1 \cdot 100.000 + a_2 \cdot 100.000^2 + a_3 \cdot 100.000^3 &= 34.086,
 \end{aligned} \tag{8}$$

das sich in Matrizenschreibweise wie folgt zusammenfassen lässt:

$$\begin{pmatrix} 1 & 8.000 & 8.000^2 & 8.000^3 \\ 1 & 30.000 & 30.000^2 & 30.000^3 \\ 1 & 60.000 & 60.000^2 & 60.000^3 \\ 1 & 100.000 & 100.000^2 & 100.000^3 \end{pmatrix} \cdot \begin{pmatrix} a_0 \\ a_1 \\ a_2 \\ a_3 \end{pmatrix} = \begin{pmatrix} 51,4 \\ 5.807,97 \\ 17.286 \\ 34.086 \end{pmatrix} \tag{9}$$

$$\mathbf{M} \quad \cdot \quad \mathbf{a} \quad = \quad \mathbf{s}.$$

Gesucht ist der Koeffizientenvektor \mathbf{a} , der die Koeffizienten a_0, \dots, a_3 enthält. Zur Lösung des Gleichungssystem muss deshalb die Inverse von \mathbf{M} mit dem Vektor der Ordinatenwerte \mathbf{s} von links multipliziert werden¹². Als Ergebnis erhält man für das Beispiel

$$\mathbf{a}^T = \left(-1.203,323524; \quad 0,124214; \quad 4,234033 \times 10^{-6}; \quad -1,947242 \times 10^{-11} \right). \tag{10}$$

Durch Multiplikation von \mathbf{a}^T mit

¹²vgl. Gleichung (5).

3.2 Monomiale Basis

$$\mathbf{z}^T = \begin{pmatrix} 1 & e & e^2 & e^3 \end{pmatrix} \quad (11)$$

erhält man die gesuchte Polynomfunktion $q(e)$

$$q(e) = -1.203,323524 + 0,124214e + 4,234033 \times 10^{-6}e^2 - 1,947242 \times 10^{-11}e^3. \quad (12)$$

Abbildung (2) zeigt die vier Polynome, die auf der Grundlage der monomialen Basis ermittelt wurden und durch die man durch Linearkombination die gesuchte Funktion $q(e)$ erhält. Die gesamte Interpolationsfunktion $q(e)$ und die Tariffunktion $S(e)$ sind in Abbildung 6(a) bzw. 6(b) auf Seite 19 dargestellt.

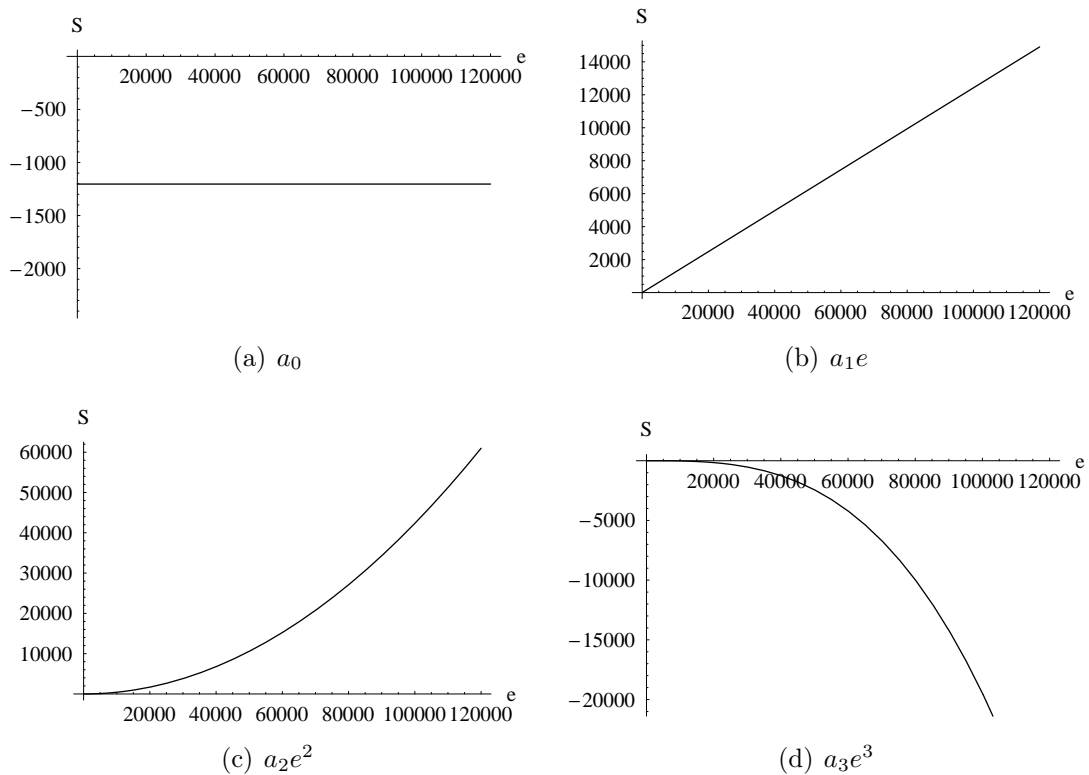


Abbildung 2: Polynome bei monomialer Basis.

3.3 Lagrange-Basis

3.3.1 Einführung

Das Lagrange-Verfahren ist im Vergleich zur Polynominterpolation auf monomialer Basis einfach zu programmieren, da kein lineares Gleichungssystem zu lösen ist. Sind $n+1$ paarweise verschiedene Knotenpunkte mit den Stützstellen e_i und den zugehörigen Ordinatenwerten S_i gegeben, mit $i = 0, \dots, n$ und $e_0 < e_1 < \dots < e_n$, so sind die Basisfunktionen definiert als¹³

$$L_i^n(e) = \frac{(e - e_0)(e - e_1) \dots (e - e_{i-1})(e - e_{i+1}) \dots (e - e_n)}{(e_i - e_0)(e_i - e_1) \dots (e_i - e_{i-1})(e_i - e_{i+1}) \dots (e_i - e_n)}. \quad (13)$$

Die gesuchte Polynomfunktion hat dann die Form

$$q(e) = \sum_{i=0}^n S_i L_i^n(e) \quad (14)$$

mit

$$L_i^n(e) = \prod_{\substack{k=0 \\ k \neq i}}^n \frac{e - e_k}{e_i - e_k}. \quad (15)$$

Die Nachteile der Lagrange-Interpolation entsprechen denjenigen der Interpolation mit Monomen. Im Vergleich zur monomialen Basis hat das Lagrange-Verfahren jedoch den Vorteil, dass die Koeffizienten nicht ermittelt werden müssen, da diese mit den Ordinatenwerten der Knotenpunkte übereinstimmen.

¹³Vgl. Davis (1975), S. 33, Bojanov/Hakopian/Sahakian (1993), S. 1f. und De Boor (2001), S. 2f.

3.3 Lagrange-Basis

3.3.2 Beispiel

Gegeben seien die Knotenpunkte aus Tabelle 2. Damit ergeben sich die folgenden vier Lagrange-Polynome dritten Grades:

$$\begin{aligned} S_0 L_0^3(e) &= 51,4 \cdot \frac{e - 30.000}{8.000 - 30.000} \cdot \frac{e - 60.000}{8.000 - 60.000} \cdot \frac{e - 100.000}{8.000 - 100.000} \\ &= 87,903737 - 0,00527e + 9,278622 \times 10^{-8}e^2 - 4,883485 \times 10^{-13}e^3 \end{aligned}$$

$$\begin{aligned} S_1 L_1^3(e) &= 5.807,97 \cdot \frac{e - 8.000}{30.000 - 8.000} \cdot \frac{e - 60.000}{30.000 - 60.000} \cdot \frac{e - 100.000}{30.000 - 100.000} \\ &= -6.034,259229 + 0,915196e - 0,000021e^2 + 1,257137 \times 10^{-10}e^3 \end{aligned}$$

$$\begin{aligned} S_2 L_2^3(e) &= 17.286 \cdot \frac{e - 8.000}{60.000 - 8.000} \cdot \frac{e - 30.000}{60.000 - 30.000} \cdot \frac{e - 100.000}{60.000 - 100.000} \\ &= 6.648,461538 - 1,119157e + 0,000038e^2 - 2,770192 \times 10^{-10}e^3 \end{aligned}$$

$$\begin{aligned} S_3 L_3^3(e) &= 34.086 \cdot \frac{e - 8.000}{100.000 - 8.000} \cdot \frac{e - 30.000}{100.000 - 30.000} \cdot \frac{e - 60.000}{100.000 - 60.000} \\ &= -1.905,428571 + 0,33345e - 0,000013e^2 + 1,323214 \times 10^{-10}e^3. \end{aligned}$$

Die Addition der vier Polynome ergibt die gesuchte Funktion $q(e)$, die der Funktion aus Gleichung (12) entspricht.

Abbildung (3) zeigt die vier Polynome auf Lagrange-Basis, durch die man die gesuchte Funktion $q(e)$ erhält. Die Nullstellen der Polynome befinden sich jeweils an den Stützstellen e_i für $L_i^3(e)$ und $i \neq k$. Im Gegensatz zu den Polynomen bei monomialer Basis aus Abbildung 2 handelt es sich bei allen Polynomen der Lagrange-Basis um Polynome dritten Grades¹⁴.

¹⁴Die Interpolationsfunktion $q(e)$ und die Tariffunktion $S(e)$ sind in Abbildung 6(a) bzw. 6(b) auf Seite 19 dargestellt.

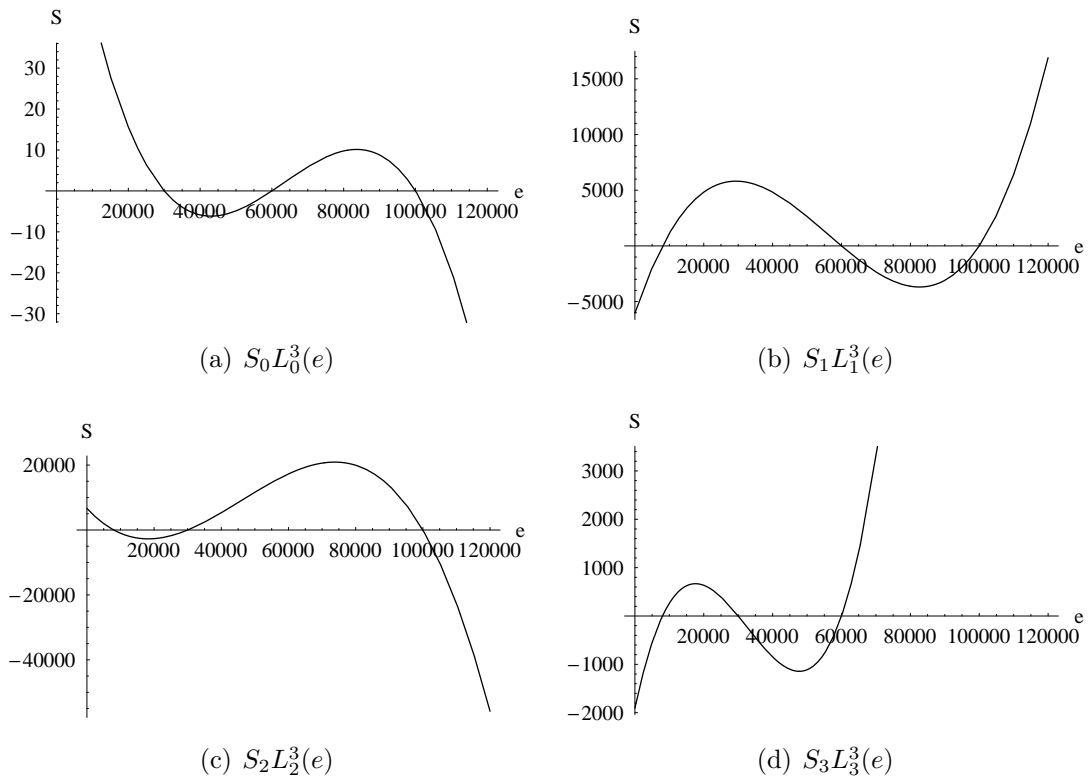


Abbildung 3: Lagrange-Polynome

3.4 Newton-Basis

3.4.1 Einführung

Isaac Newton fand einen weiteren Weg, interpolierende Polynomfunktionen zu konstruieren. Anstatt der Verwendung der monomialen Basis oder der Elementarbasis nach Lagrange verwendet Newton Polynome der Form $\pi_0, \pi_1, \dots, \pi_n$ mit¹⁵

$$\pi_i(e) = \begin{cases} 1, & i = 0 \\ (e - e_0)(e - e_1) \dots (e - e_{i-1}), & 1 \leq i < n. \end{cases} \quad (16)$$

¹⁵Vgl. Phillips (2003), S. 4. Zur Newton-Interpolation vgl. auch De Boor (2001), S. 3ff.

Die gesuchte Funktion $q_n(e)$ mit den Koeffizienten a_0, \dots, a_n lautet dann

$$q_n(e) = a_0\pi_0(e) + a_1\pi_1(e) + \dots + a_n\pi_n(e). \quad (17)$$

Die Ermittlung der Koeffizienten a_0, \dots, a_n erfolgt durch Gleichsetzen von $q(e_j)$ und $S(e_j)$, d.h.

$$q(e_j) = S(e_j), \quad 0 \leq j \leq n. \quad (18)$$

Dies führt zu dem linearen Gleichungssystem

$$S(e_j) = a_0\pi_0(e_j) + a_1\pi_1(e_j) + \dots + a_j\pi_j(e_j) = \sum_{i=0}^j a_j\pi_i(e_j) \quad (19)$$

bzw.

$$\begin{aligned} S(e_0) &= a_0 \\ S(e_1) &= a_0 + a_1(e_1 - e_0) \\ S(e_2) &= a_0 + a_1(e_2 - e_0) + a_2(e_2 - e_0)(e_2 - e_1) \\ &\vdots \\ S(e_n) &= a_0 + a_1(e_n - e_0) + \dots + a_n(e_n - e_0)(e_n - e_1) \dots (e_n - e_{n-1}). \end{aligned} \quad (20)$$

Das Gleichungssystem (20) hat in Matrizenschreibweise die Form

$$\mathbf{M} \cdot \mathbf{a} = \mathbf{s} \quad (21)$$

wobei \mathbf{a} den Vektor der gesuchten Koeffizienten darstellt

$$\mathbf{a}^T = \begin{pmatrix} a_0 & a_1 & \dots & a_n \end{pmatrix}, \quad (22)$$

\mathbf{s} den Vektor der Ordinatenwerte

$$\mathbf{s}^T = \begin{pmatrix} S(e_0) & S(e_1) & \dots & S(e_n) \end{pmatrix}, \quad (23)$$

und sich die Matrix \mathbf{M} als

$$\mathbf{M} = \begin{pmatrix} \pi_0(e_0) & 0 & 0 & \dots & 0 \\ \pi_0(e_1) & \pi_1(e_1) & 0 & \dots & 0 \\ \pi_0(e_2) & \pi_1(e_2) & \pi_2(e_2) & \dots & 0 \\ \vdots & \vdots & \vdots & \ddots & \vdots \\ \pi_0(e_n) & \pi_1(e_n) & \pi_2(e_n) & \dots & \pi_n(e_n) \end{pmatrix} \quad (24)$$

ergibt. Die erste Spalte der Matrix \mathbf{M} , d.h. $\pi_0(e_0), \pi_0(e_1), \dots, \pi_0(e_n)$, besteht aus Einsen, da $a_0 = S(e_0)$, wie aus Gleichung (20) ersichtlich ist. Die Lösung des Gleichungssystems erhält man durch Bildung der Inversen von \mathbf{M} und Multiplikation mit \mathbf{s} von links. Anschließend wird der Vektor der Koeffizienten \mathbf{a} mit dem Vektor $\boldsymbol{\pi}_i(\mathbf{e})$

$$\boldsymbol{\pi}_i(\mathbf{e})^T = \begin{pmatrix} 1 & \pi_1(e) & \pi_2(e) & \dots & \pi_{i-1}(e) \end{pmatrix}, \quad i = 1, \dots, n \quad (25)$$

der aus der Hauptdiagonalen der Matrix \mathbf{M} besteht, multipliziert. Das gesuchte Polynom $q(e)$ ergibt sich deshalb aus

$$q(e) = \boldsymbol{\pi}_i(\mathbf{e})^T \cdot \mathbf{a}. \quad (26)$$

3.4.2 Lösung mittels Newtonschem Steigungsspiegel

Zur Ermittlung der gesuchten Funktion $q(e)$ existiert ein weiterer Lösungsweg. Dabei werden die gesuchten Koeffizienten a_0, a_1, \dots, a_n durch sukzessive Vorwärtssubstitution ermittelt. Zur schnellen Lösung bietet die Theorie der dividierten Differenzen einen einfachen Algorithmus, der im Newtonschen Steigungsspiegel übersichtlich ausgeführt werden kann¹⁶.

Ausgehend von der ersten Gleichung von Gleichungssystem (20) ist bekannt, dass $a_0 = S(e_0)$ gilt. Wird für a_0 nun $S(e_0)$ in die zweite Gleichung von Gleichungssystem (20)

¹⁶Vgl. Phillips (2003), S. 5ff.

eingesetzt, erhält man für a_1

$$a_1 = \frac{S(e_1) - S(e_0)}{e_1 - e_0}. \quad (27)$$

Das bedeutet, dass die Koeffizienten als Funktion der vorangegangenen Stützstellen ausgedrückt werden können. Formal gilt deshalb

$$a_j = f(e_0, e_1, \dots, e_j), \quad 0 \leq j \leq n. \quad (28)$$

Der Koeffizient a_j wird auch als j -te dividierte Differenz bezeichnet. Gleichung (17) lässt sich jetzt schreiben als

$$q_n(e) = f(e_0)\pi_0(e) + f(e_0, e_1)\pi_1(e) + \dots + f(e_0, e_1, \dots, e_n)\pi_n(e). \quad (29)$$

Die dividierte Differenz $f(e_0, e_1, \dots, e_j)$ kann wie folgt vereinfacht dargestellt werden¹⁷

$$f(e_0, e_1, \dots, e_j) = \sum_{r=0}^n \frac{S(e_r)}{\prod_{j \neq r} (e_r - e_j)}. \quad (30)$$

Diese Funktion ist symmetrisch in ihren Argumenten e_j . Das bedeutet, dass die Reihenfolge der Argumente irrelevant ist. Für $a_3 = f(e_0, e_1, e_2)$ ergibt zum Beispiel

$$f(e_0, e_1, e_2) = \frac{S(e_0)}{(e_0 - e_1)(e_0 - e_2)} + \frac{S(e_1)}{(e_1 - e_0)(e_1 - e_2)} + \frac{S(e_2)}{(e_2 - e_1)(e_2 - e_0)} \quad (31)$$

was $f(e_0, e_2, e_1)$ oder $f(e_2, e_1, e_0)$ entspricht. Aufgrund der Symmetrie lässt sich zeigen, dass

$$f(e_0, e_1, \dots, e_n) = \frac{f(e_0, e_1, \dots, e_n) - f(e_0, e_1, \dots, e_{n-1})}{e_n - e_0} \quad (32)$$

gilt. Dies ist die Voraussetzung zur Erstellung des Newtonschen Steigungsspiegels. Für $n=3$ ergibt sich der Newtonsche Steigungsspiegel wie folgt:

¹⁷Zum Beweis vgl. Phillips (2003), S. 6.

$$\begin{array}{ccccccc}
& & \frac{e_i}{e_0} & \left| \right. & \frac{S_i}{S_0} & & \\
& & e_0 & & S_0 := f_0 & & \\
& & e_1 - e_0 & & \frac{f_1 - f_0}{e_1 - e_0} := f_{01} & & \\
& e_2 - e_0 & e_1 & & S_1 := f_1 & \frac{f_{12} - f_{01}}{e_2 - e_0} := f_{012} & \\
e_3 - e_0 & e_2 - e_1 & e_2 & & \frac{f_2 - f_1}{e_2 - e_1} := f_{12} & \frac{f_{123} - f_{012}}{e_3 - e_0} := f_{0123} & \\
& e_3 - e_1 & e_2 & & S_2 := f_2 & \frac{f_{23} - f_{12}}{e_3 - e_1} := f_{123} & \\
& & e_3 - e_2 & & \frac{f_3 - f_2}{e_3 - e_2} := f_{23} & & \\
& & e_3 & & S_3 := f_3 & &
\end{array}$$

Abbildung 4: Newtonscher Steigungsspiegel

wobei $S_i = S(e_i)$ und $f_{01} = f(e_0, e_1)$.

3.4.3 Beispiel

Ausgehend von den Knotenpunkten aus Tabelle (2) ergibt sich die Matrix \mathbf{M} aus Gleichung (24) als

$$\mathbf{M} = \begin{pmatrix} 1 & 0 & 0 & 0 \\ 1 & (e_1 - e_0) & 0 & 0 \\ 1 & (e_2 - e_0) & (e_2 - e_0)(e_2 - e_1) & 0 \\ 1 & (e_3 - e_0) & (e_3 - e_0)(e_3 - e_1) & (e_3 - e_0)(e_3 - e_1)(e_3 - e_2) \end{pmatrix}. \quad (33)$$

Der Vektor \mathbf{s} , der die Ordinatenwerte beinhaltet, lautet

$$\mathbf{s}^T = (51,4 \quad 5.807,97 \quad 17.286 \quad 34.086). \quad (34)$$

Die Multiplikation der Inversen von \mathbf{M} mit \mathbf{s} ergibt den Vektor \mathbf{a} mit den gesuchten Koeffizienten

$$\mathbf{a}^T = (51,4; \quad 0,261663; \quad 2,325736 \times 10^{-6}; \quad -1,947242 \times 10^{-11}). \quad (35)$$

Die Multiplikation des Vektors \mathbf{e} mit

$$\mathbf{e}^T = \begin{pmatrix} 1 & (e - e_0) & (e - e_0)(e - e_1) & (e - e_0)(e - e_1)(e - e_2) \end{pmatrix} \quad (36)$$

ergibt das äquivalente gesuchte Polynom $q(e)$ wie bei der Lagrange-Interpolation und der Polynominterpolation auf monomialer Basis.

Ermittelt man die gesuchte Polynomfunktion $q(e)$ mittels Newtonschem Steigungsspiegel, setzt sich $q(e)$ wie folgt zusammen:

$$q(e) = S(e_0) + f_{01}(e - e_0) + f_{012}(e - e_0)(e - e_1) + f_{0123}(e - e_0)(e - e_1)(e - e_2). \quad (37)$$

Aus dem Newtonschen Steigungsspiegel nach Abbildung (4) ergeben sich die dividierten Differenzen als

$$\begin{aligned} f_{01} &:= \frac{f_1 - f_0}{e_1 - e_0} = \frac{5.807,97 - 51,4}{30.000 - 8.000} = 0,261663 \\ f_{12} &:= \frac{f_2 - f_1}{e_2 - e_1} = \frac{17.286 - 5.807,97}{60.000 - 30.000} = 0,382601 \\ f_{23} &:= \frac{f_3 - f_2}{e_3 - e_2} = \frac{34.086 - 17.286}{100.000 - 60.000} = 0,42 \\ f_{012} &:= \frac{f_{12} - f_{01}}{e_2 - e_0} = \frac{0,382601 - 0,261663}{60.000 - 8.000} = 2,32574 \times 10^{-6} \\ f_{123} &:= \frac{f_{23} - f_{12}}{e_3 - e_1} = \frac{0,42 - 0,382601}{100.000 - 30.000} = 5,34274 \times 10^{-7} \\ f_{0123} &:= \frac{f_{123} - f_{012}}{e_3 - e_0} = \frac{5,34274 \times 10^{-7} - 2,32574 \times 10^{-6}}{100.000 - 60.000} = -1,94724 \times 10^{-11}. \end{aligned}$$

3.4 Newton-Basis

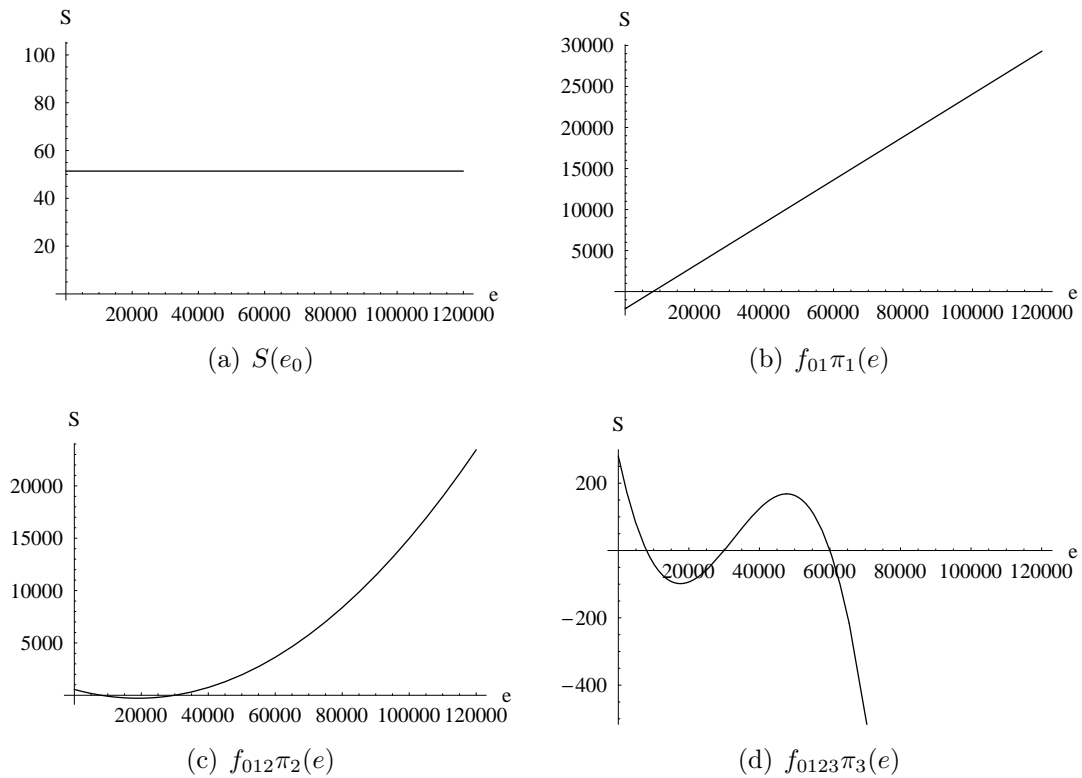


Abbildung 5: Polynome auf Newton Basis.

Setzt man $S(e_0)$, die dividierten Differenzen und die gegebenen Stützstellen e_0, \dots, e_{n-1} in Gleichung (37) ein, erhält man nach Zusammenfassung ebenfalls die Polynomfunktion aus Gleichung (10).

Abbildung (5) zeigt die vier Polynome, generiert auf Basis der Newton-Polynome, durch die man durch Addition die gesuchte Funktion $q(e)$ erhält. Die Polynome sind wie bei der monomialen Basis vom Grade 0, 1, 2 und 3.

3.5 Vergleich der drei Methoden

Die Basen der in den vorangegangenen Abschnitten dargestellten Methoden sind:

1. Monomiale Basis $\{1, e, e^2, \dots, e^n\}$
2. Lagrangebasis $\{L_0^n(e), L_1^n(e), L_2^n(e), \dots, L_n^n(e)\}$
3. Newtonbasis $\{1, (e - e_0), (e - e_0)(e - e_1), \dots, (e - e_0)(e - e_1) \dots (e - e_{n-1})\}$

Das Ergebnis aller drei Methoden ist jeweils die gleiche Polynomfunktion $q(e)$. Der Vorteil der Lagrange-Interpolation im Vergleich zur Interpolation auf monomialer Basis und der Newton-Interpolation ist, dass die Koeffizienten nicht explizit ermittelt werden müssen, da diese den zu interpolierenden Punkten entsprechen. Der Vorteil der Newton-Methode gegenüber den beiden anderen Methoden ist, dass zusätzlich Knotenpunkte hinzugefügt werden können, ohne dass das gesamte System neu gelöst werden muss. Die unterschiedlichen Basen führen dazu, dass die Polynome, aus denen die gesuchte Polynomfunktion entsteht, unterschiedlich sind. Dies erkennt man durch Vergleich der Abbildungen 2, 3 und 5.

3.6 Graphische Darstellung

In Abbildung (6) ist die zu interpolierende Tariffunktion, die Interpolationsfunktion sowie die absolute Abweichung der Interpolationsfunktion zur Tariffunktion dargestellt. Die Interpolationsfunktion wurde aus den in Tabelle 2 dargestellten Knotenpunkten ermittelt. Abbildung 6(a) zeigt die Tariffunktion als zu interpolierende Funktion. In Abbildung 6(b) ist die Interpolationsfunktion auf Grundlage der Knotenpunkte aus Tabelle 2 dargestellt. Abbildung 6(c) zeigt die Tariffunktion und die Interpolationsfunktion im selben Graphen. Bis zum letzten Stützpunkt $e_3 = 100.000$ wird die Tariffunktion relativ gut interpoliert. Bei Einkommen über € 100.000 und unter € 8.000 wird die Abweichung mit zunehmendem bzw. sinkendem Einkommen immer größer, dies zeigt Abbildung 6(d).

3.6 Graphische Darstellung

Die Abweichungen können durch eine größere Anzahl von Stützstellen noch verringert werden. Allerdings steigt mit der Anzahl der Stützstellen auch der Grad des gesuchten Polynoms $q(e)$. Dies hat die negative Eigenschaft, dass die Polynome nach der letzten Stützstelle bzw. vor der ersten Stützstelle sehr stark schwanken und dadurch die Güte der Interpolation sinkt.

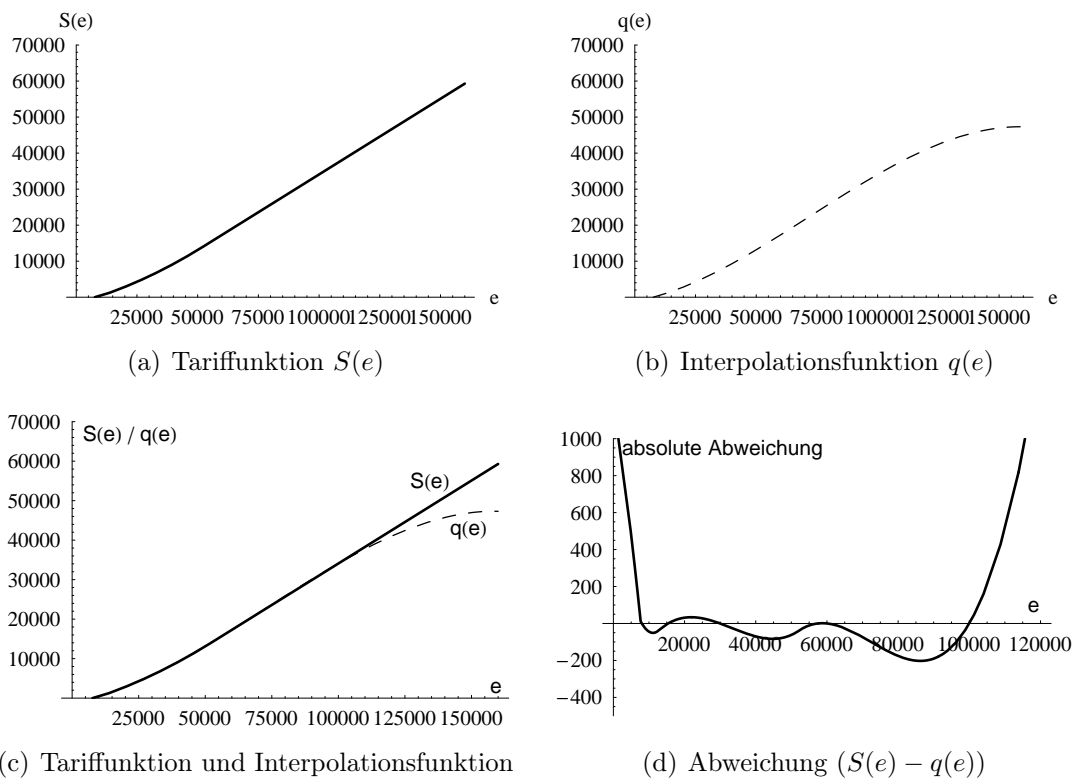


Abbildung 6: Deutsche Einkommensteuertariffunktion 2006, Interpolationsfunktion und absolute Abweichung.

In Abbildung (7) sind Interpolationsfunktionen mit $n = 3, n = 4, n = 10$ und $n = 21$ Stützstellen abgebildet. Die dicke durchgezogene Linie repräsentiert die Tariffunktion. Man erkennt, dass jeweils bis zur letzten Stützstelle ($n = 3 \rightarrow e_3 = 60.000, n = 4 \rightarrow e_4 = 60.000, n = 10 \rightarrow e_{10} = 80.000, n = 21 \rightarrow e_{21} = 100.000$) die Tariffunktion relativ gut interpoliert wird. Dass die Abweichungen nach der letzten Stützstelle mit zunehmender Anzahl von Stützstellen zunehmen, wird anhand der Funktionen mit $n = 3$ und $n = 4$ deutlich. Beide Interpolationsfunktionen haben dieselbe letzte Stützstelle $e = 60.000$.

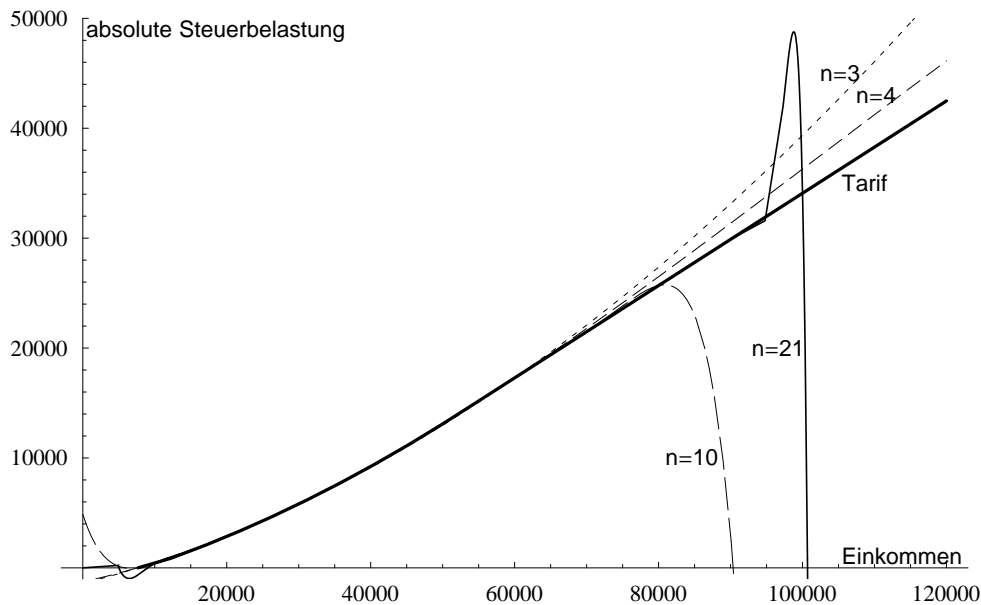


Abbildung 7: Interpolationsfunktionen auf Basis von $n = 3, n = 4, n = 10$ und $n = 21$ Stützstellen.

Bei $n = 4$ nimmt die Abweichung nach $e = 60.000$ jedoch stärker zu. Abbildung (8) zeigt die absoluten Abweichungen der in Abbildung (7) dargestellten Funktionen. Die Abweichungen bei $n = 21$ Stützstellen sind innerhalb des Intervalls zwischen erster und letzter Stützstelle am geringsten. Außerhalb dieses Intervalls ist die Abweichung aufgrund des hohen Polynomgrades jedoch sehr hoch.

4 Spline-Interpolation

4.1 Einführung

Wird die Tariffunktion durch nur eine Polynomfunktion vom Grade n interpoliert, so besteht der nachteilige Effekt einer hohen Welligkeit für große n außerhalb des Intervalls der ersten und letzten Stützstelle $[e_0, e_n]$. Dieser Effekt kann durch eine abschnittsweise definierte Funktion, die differenzierbar und stetig ist, umgangen werden, indem die Abschnitte als Polynomfunktionen von sehr niedrigem Grad definiert werden. Diese

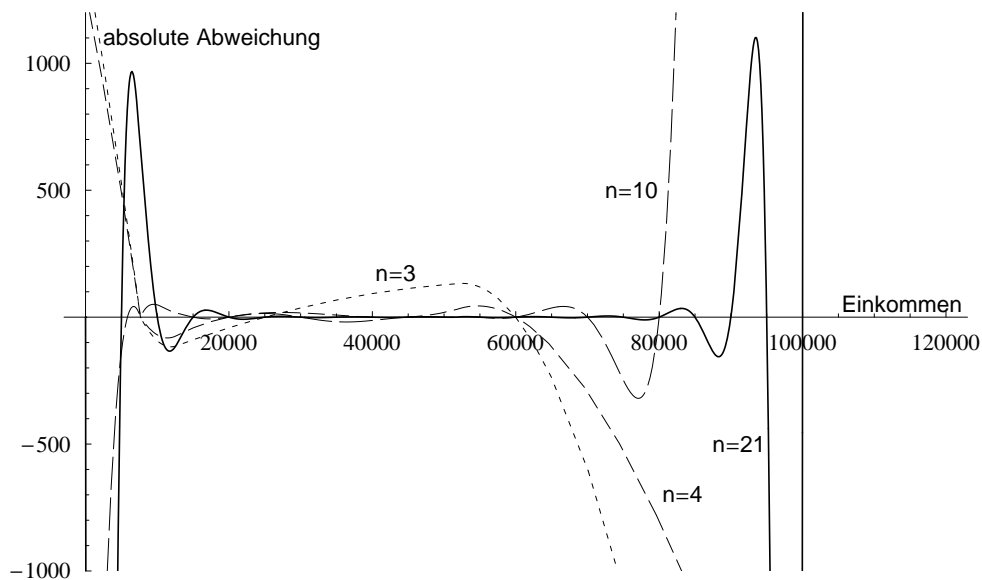


Abbildung 8: Abweichungen zur Tariffunktion bei $n = 3, n = 4, n = 10$ und $n = 21$ Stützstellen.

Abschnitte werden „Splines“ genannt. Ein Spline ist von einem Knotenpunkt ausgehend bis zum nächsten Knotenpunkt definiert. Im folgenden werden kubische Splines verwendet. Das bedeutet, dass die Funktionsabschnitte aus Polynomfunktionen dritten Grades bestehen. An der Stelle, an der die Funktionen aufeinandertreffen, muß zweifache Differenzierbarkeit gelten. Dies ist notwendig, da bei Verwendung der Interpolationsfunktion im Rahmen von Optimierungskalkülen nur unter diesen Voraussetzungen die notwendige und hinreichende Bedingung bei der Differenzierung ermittelt werden können.

Für n gegebene Knotenpunkte werden $n-1$ Splines benötigt. Da kubische Splines verwendet werden sollen, ergibt sich die Anzahl der gesuchten Koeffizienten als $4 \cdot (n-1)$, wobei es sich um $(n-1)$ Splines handelt und für jeden Spline vier Koeffizienten benötigt werden. Die Anzahl der bekannten zu interpolierenden Punkte beträgt jedoch nur n . An $n-2$ Endpunkten (Knotenpunkten) treffen Splines aufeinander. An diesen Stellen muss zweifache Differenzierbarkeit gegeben sein, um die Bestimmung von

Optima gewährleisten zu können. Das bedeutet, dass weitere $2(n-2)$ Gleichungen in das Gleichungssystem aufgenommen werden können. Die beiden letzten noch fehlenden Gleichungen betreffen das Verhalten am ersten $(e_0, S(e_0))$ und letzten $(e_n, S(e_n))$ Knotenpunkt. Für die beiden Punkte soll gelten, dass die 2. Ableitung der Funktion an der Stelle null sein soll. Dies ist jedoch keine zwingende Annahme.

Für das zu lösende Gleichungssystem für n Knotenpunkte ergeben sich die n Gleichungen für die n Polynomfunktionen (Splines) als:

$$\begin{aligned}
 S(e_0) &= a_{00} + a_{01}e_0 + a_{02}e_0^2 + a_{03}e_0^3 \\
 S(e_1) &= a_{00} + a_{01}e_1 + a_{02}e_1^2 + a_{03}e_1^3 \\
 S(e_1) &= a_{10} + a_{11}e_1 + a_{12}e_1^2 + a_{13}e_1^3 \\
 S(e_2) &= a_{10} + a_{11}e_2 + a_{12}e_2^2 + a_{13}e_2^3 \\
 S(e_2) &= a_{20} + a_{21}e_2 + a_{22}e_2^2 + a_{23}e_2^3 \\
 S(e_3) &= a_{20} + a_{21}e_3 + a_{22}e_3^2 + a_{23}e_3^3 \\
 S(e_3) &= a_{30} + a_{31}e_3 + a_{32}e_3^2 + a_{33}e_3^3 \\
 &\vdots \\
 S(e_{n-1}) &= a_{(n-1)0} + a_{(n-1)1}e_{n-1} + a_{(n-1)2}e_{n-1}^2 + a_{(n-1)3}e_{n-1}^3 \\
 S(e_n) &= a_{(n-1)0} + a_{(n-1)1}e_n + a_{(n-1)2}e_n^2 + a_{(n-1)3}e_n^3.
 \end{aligned} \tag{38}$$

Die $(n-2)$ Gleichungen für die Bedingungen 1. Ordnung an den Knotenpunkten, an

4.1 Einführung

denen die Splines aufeinandertreffen, lauten

$$\begin{aligned} a_{01} + 2a_{02}e_1 + 3a_{03}e_1^2 &= a_{11} + 2a_{12}e_1 + 3a_{13}e_1^2 \\ a_{11} + 2a_{12}e_2 + 3a_{13}e_2^2 &= a_{21} + 2a_{22}e_2 + 3a_{23}e_2^2 \\ a_{21} + 2a_{22}e_3 + 3a_{23}e_3^2 &= a_{31} + 2a_{32}e_3 + 3a_{33}e_3^2 \\ &\vdots \\ a_{(n-2)1} + 2a_{(n-2)2}e_{n-1} + 3a_{(n-2)3}e_{n-1}^2 &= a_{(n-1)1} + 2a_{(n-1)2}e_{n-1} + 3a_{(n-1)3}e_{n-1}^2. \end{aligned} \tag{39}$$

Die $(n-2)$ Gleichungen für die Bedingungen 2. Ordnung lauten

$$\begin{aligned} 2a_{02} + 6a_{03}e_1 &= 2a_{12} + 6a_{13}e_1 \\ 2a_{12} + 6a_{13}e_2 &= 2a_{22} + 6a_{23}e_2 \\ 2a_{22} + 6a_{23}e_3 &= 2a_{32} + 6a_{33}e_3 \\ &\vdots \\ 2a_{(n-2)2} + 6a_{(n-2)3}e_{n-1} &= 2a_{(n-1)2} + 6a_{(n-1)3}e_{n-1}. \end{aligned} \tag{40}$$

Für die beiden Bedingungen 2. Ordnung an den Endpunkten soll gelten

$$2a_{02} + 6a_{03}e_0 = 0 \tag{41}$$

$$2a_{(n-1)2} + 6a_{(n-1)3}e_n = 0. \tag{42}$$

Das zu lösende lineare Gleichungssystem ergibt sich dann als

$$\mathbf{M} \cdot \mathbf{a} = \mathbf{s}, \tag{43}$$

wobei sich die Matrix \mathbf{M} als

[illegible]

4.1 Einführung

ergibt. Der 1. Teil der Matrix besteht dabei aus den potenzierten Stützstellen, die sich aus dem Gleichungssystem (38) ergeben. Der 2. Teil der Matrix besteht aus den Stützstellen nach den Bedingungen 1. Ordnung aus Gleichung (39), die nach der Form

$$0 + a_{j1} + 2a_{j2}e_1 + 3a_{j3}e_1^2 - 0 - a_{(j+1)1} - 2a_{(j+1)2}e_1 - 3a_{(j+1)3}e_1 = 0 \quad (44)$$

für $j = 0, \dots, n-2$ aufgelöst wurden. Der 3. Teil der Matrix besteht aus den Stützstellen nach den Bedingungen 2. Ordnung aus Gleichung (40), die nach der Form

$$0 + a_{j1} + 2a_{j2} + 6a_{j3}e_1 - 0 - 0a_{(j+1)1} - 2a_{(j+1)2} - 6a_{(j+1)3}e_1 = 0 \quad (45)$$

für $j = 0, \dots, n-2$ aufgelöst wurden. Der 4. und letzte Teil der Matrix besteht aus den Stützstellen, die sich aus den Bedingungen 2. Ordnung an den beiden Endpunkten aus den Gleichungen (41) und (42) ergeben.

Der Vektor \mathbf{a} besteht aus den $4(n-1)$ Koeffizienten. Der Vektor \mathbf{s} enthält in den ersten $2(n-1)$ Zeilen für die $2(n-1)$ Gleichungen aus Gleichungssystem (38) die Ordinatenwerte $S(e_j)$ der Knotenpunkte. Die verbleibenden $2(n-1)$ Zeilen enthalten die Null, da die Bedingungen 1. und 2. Ordnung entsprechend aufgelöst wurden und für die Bedingungen 2. Ordnung der beiden Endpunkte die Gleichungen (41) und (42) gelten sollen.

Um das lineare Gleichungssystem aus Gleichung (43) zu lösen, muss mit der Inversen von \mathbf{M} von links multipliziert werden. Es folgt

$$\mathbf{a} = \mathbf{M}^{-1} \cdot \mathbf{s}. \quad (46)$$

Die $n-1$ Abschnitte $q_j(e)$ der gesuchten Funktion $q(e)$ ergeben sich als

$$q_j(e) = \sum_{i=0}^3 a_{(4j+i),1} e^i \quad j = 0, \dots, n-2. \quad (47)$$

4.2 Beispiel

Für die vier Knotenpunkte aus Tabelle 2 sollen im Folgenden die Splines ermittelt werden. Die ersten $2(n-1)$ Gleichungen nach Gleichungssystem (38) ergeben sich demnach als

$$51,4 = a_{00} + a_{01} \cdot 8.000 + a_{02} \cdot 8.000^2 + a_{03} \cdot 8.000^3$$

$$5.807,97 = a_{00} + a_{01} \cdot 30.000 + a_{02} \cdot 30.000^2 + a_{03} \cdot 30.000^3$$

$$5.807,97 = a_{10} + a_{11} \cdot 30.000 + a_{12} \cdot 30.000^2 + a_{13} \cdot 30.000^3$$

$$17.286 = a_{10} + a_{11} \cdot 60.000 + a_{12} \cdot 60.000^2 + a_{13} \cdot 60.000^3$$

$$17.286 = a_{20} + a_{21} \cdot 60.000 + a_{22} \cdot 60.000^2 + a_{23} \cdot 60.000^3$$

$$34.086 = a_{20} + a_{21} \cdot 100.000 + a_{22} \cdot 100.000^2 + a_{23} \cdot 100.000^3.$$

Die Bedingungen 1. Ordnung lauten

$$a_{01} + 2a_{02} \cdot 30.000 + 3a_{03} \cdot 30.000^2 = a_{11} + 2a_{12} \cdot 30.000 + 3a_{13} \cdot 30.000^2$$

$$a_{11} + 2a_{12} \cdot 60.000 + 3a_{13} \cdot 60.000^2 = a_{21} + 2a_{22} \cdot 60.000 + 3a_{23} \cdot 60.000^2$$

bzw. nach Umformung¹⁸

$$a_{01} + 2a_{02} \cdot 30.000 + 3a_{03} \cdot 30.000^2 - a_{11} - 2a_{12} \cdot 30.000 - 3a_{13} \cdot 30.000^2 = 0$$

$$a_{11} + 2a_{12} \cdot 60.000 + 3a_{13} \cdot 60.000^2 - a_{21} - 2a_{22} \cdot 60.000 - 3a_{23} \cdot 60.000^2 = 0.$$

¹⁸Vgl. Gleichung (44).

4.2 Beispiel

Die Gleichungen für die Bedingungen 2. Ordnung lauten

$$2a_{02} + 6a_{03} \cdot 30.000 = 2a_{12} + 6a_{13} \cdot 30.000$$

$$2a_{12} + 6a_{13} \cdot 60.000 = 2a_{22} + 6a_{23} \cdot 60.000$$

bzw. nach Umformung¹⁹

$$2a_{02} + 6a_{03} \cdot 30.000 - 2a_{12} - 6a_{13} \cdot 30.000 = 0$$

$$2a_{12} + 6a_{13} \cdot 60.000 - 2a_{22} - 6a_{23} \cdot 60.000 = 0.$$

Für Bedingungen 2. Ordnung an den Endpunkten soll gelten

$$2a_{02} + 6a_{03} \cdot 8.000 = 0$$

$$2a_{32} + 6a_{33} \cdot 100.000 = 0.$$

Die Matrix **M** ergibt dann

$$\begin{pmatrix} 1 & 8000 & 64000000 & 512000000000 & 0 & 0 & 0 & 0 & 0 & 0 & 0 \\ 1 & 30000 & 900000000 & 270000000000000 & 0 & 0 & 0 & 0 & 0 & 0 & 0 \\ 0 & 0 & 0 & 0 & 1 & 30000 & 900000000 & 270000000000000 & 0 & 0 & 0 \\ 0 & 0 & 0 & 0 & 1 & 60000 & 3600000000 & 2160000000000000 & 0 & 0 & 0 \\ 0 & 0 & 0 & 0 & 0 & 0 & 0 & 0 & 1 & 60000 & 3600000000 & 2160000000000000 \\ 0 & 0 & 0 & 0 & 0 & 0 & 0 & 0 & 1 & 100000 & 10000000000 & 1000000000000000 \\ 0 & 1 & 60000 & 2700000000 & 0 & -1 & -60000 & -2700000000 & 0 & 0 & 0 & 0 \\ 0 & 0 & 0 & 0 & 0 & 1 & 120000 & 10800000000 & 0 & -1 & -120000 & -10800000000 \\ 0 & 0 & 2 & 180000 & 0 & 0 & -2 & -180000 & 0 & 0 & 0 & 0 \\ 0 & 0 & 0 & 0 & 0 & 0 & 2 & 360000 & 0 & 0 & -2 & -360000 \\ 0 & 0 & 2 & 48000 & 0 & 0 & 0 & 0 & 0 & 0 & 0 & 0 \\ 0 & 0 & 0 & 0 & 0 & 0 & 0 & 0 & 0 & 0 & 2 & 600000 \end{pmatrix}.$$

¹⁹Vgl. Gleichung (45).

4.2 Beispiel

Der Vektor \mathbf{s} und der Vektor \mathbf{a} nach Multiplikation der Inversen von \mathbf{M} mit \mathbf{s} lautet

$$\mathbf{s} = \begin{pmatrix} 51,4 \\ 5.807,97 \\ 5.807,97 \\ 17.286 \\ 17.286 \\ 34.086 \\ 0 \\ 0 \\ 0 \\ 0 \\ 0 \\ 0 \\ 0 \end{pmatrix}; \quad \mathbf{a} = \begin{pmatrix} a_{00} \\ a_{01} \\ a_{02} \\ a_{03} \\ a_{10} \\ a_{11} \\ a_{12} \\ a_{13} \\ a_{20} \\ a_{21} \\ a_{22} \\ a_{23} \end{pmatrix} = \begin{pmatrix} -1.865,14424 \\ 0,246301 \\ -1,262562 \times 10^{-6} \\ 5,260676 \times 10^{-11} \\ 579,631899 \\ 0,001824 \\ 6,886692 \times 10^{-6} \\ -3,7940506 \times 10^{-11} \\ -7.512,196532 \\ 0,406415 \\ 1,435012 \times 10^{-7} \\ -4,783375 \times 10^{-13} \end{pmatrix}. \quad (48)$$

Die drei Teilfunktionen $q_i(e)$ der Funktion $q(e)$ mit den jeweiligen Grenzen ergeben dann unter Verwendung von Gleichung (47)

$$\begin{cases} -1865.14 + 0.246301 e - 1.26256 \times 10^{-6} e^2 + 5.26068 \times 10^{-11} e^3 & 30000 > e \\ 579.632 + 0.00182379 e + 6.88669 \times 10^{-6} e^2 - 3.79405 \times 10^{-11} e^3 & 30000 \leq e < 60000 \\ -7512.2 + 0.406415 e + 1.43501 \times 10^{-7} e^2 - 4.78337 \times 10^{-13} e^3 & 60000 \leq e \end{cases}.$$

Das erste Intervall ist dabei nach unten offen, das letzte Intervall ist nach oben offen, um zeigen zu können, wie sich die Abweichung der Interpolationsfunktion vor der ersten bzw. nach der letzten Stützstelle entwickelt. Abbildung 9 zeigt die Abweichung der Interpolationsfunktion zur Tariffunktion. Man erkennt, dass die Abweichungen der Interpolationsfunktion zur Tariffunktion zwischen den Stützstellen $e_0 = 8.000$ und $e_1 = 30.000$ am größten ist. Die Abweichungen werden umso kleiner, je größer das Intervall zwischen den Stützstellen ist. Die Abweichungen zwischen $e_1 = 30.000$ und $e_2 = 60.000$ sind

4.2 Beispiel

geringer als die Abweichungen zwischen $e_2 = 60.000$ und $e_3 = 100.000$ ²⁰.

Abbildung 10 zeigt die absolute Abweichung einer aus 20 Splines bestehenden Interpolationsfunktion zur Tariffunktion. Die Abweichungen sind im Vergleich zu Abbildung 9 um ein Vielfaches geringer. Auch der Vergleich mit den Abweichungen bei Verwendung der in Kapitel 3 dargestellten Methoden der Polynominterpolation²¹ zeigt, dass die Spline-Interpolation eine Methode darstellt, bei der die Abweichungen zur Originalfunktion sehr gering gehalten werden können.

Der Nachteil der Spline-Interpolation ist, dass die Interpolationsfunktion, wie die Tariffunktion, abschnittsweise definiert ist. Die Interpolationsfunktion ist stetig und an den Knotenpunkten zweifach differenzierbar, jedoch führt die Form der Funktion nicht zu einer wünschenswerten wesentlichen Komplexitätsreduktion, da die rechnerische Handhabung kompliziert ist.

Die Approximationsgenauigkeit nimmt durch die Verwendung von Splines zu, allerdings lässt sich dann das Problem der abschnittsweise definierten Interpolationsfunktion nicht verhindern. Akzeptiert man eine abschnittsweise definierte Interpolationsfunktion, kann die Approximation durch die ausschließliche Interpolation bestimmter Stellen verbessert werden. Da das Differenzierungsproblem der Tariffunktion sich nur auf die Knickstellen reduziert, bietet es sich an, die Tariffunktion ausschließlich an ihren Knickstellen zu interpolieren. Diese Vorgehensweise wird im folgenden Abschnitt beschrieben.

²⁰Zur Bestimmung optimaler Stützstellen zur Minimierung der Abweichung von Interpolationsfunktion und Tariffunktion vgl. Kapitel 5.

²¹Vgl. z.B. Abbildung 8.

4.2 Beispiel

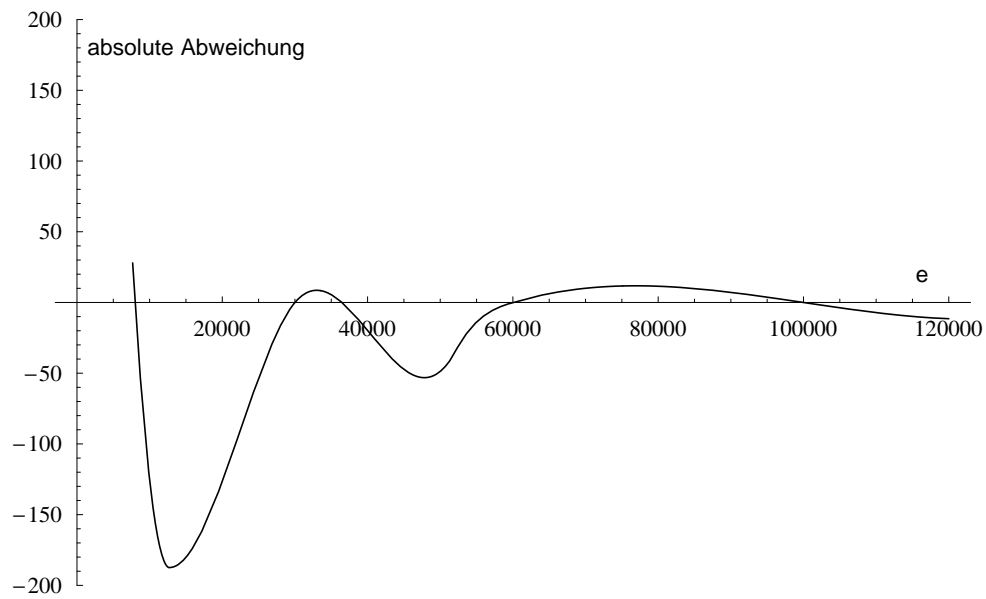


Abbildung 9: Absolute Abweichung der aus drei Splines bestehenden Interpolationsfunktion zur Tariffunktion.

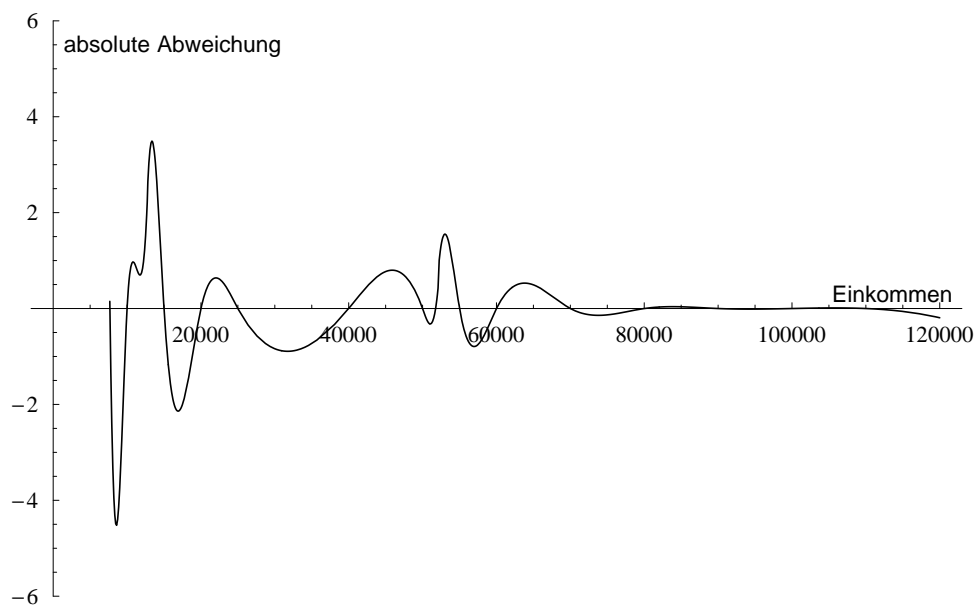


Abbildung 10: Absolute Abweichung einer aus 20 Splines bestehenden Interpolationsfunktion zur Tariffunktion.

5 Interpolation der nichtdifferenzierbaren Stellen

Die Nichtdifferenzierbarkeit der Tariffunktion beschränkt sich auf die Intervallgrenzen $e_1 = 7.665$, $e_2 = 12.739$ und $e_3 = 51.152$. Für die Interpolation dieser Stellen ist nun jeweils eine Polynomfunktion gesucht, welche an den Endpunkten „glatt“ in die Tariffunktion übergeht, d.h. an diesen Punkten stetig und zweifach differenzierbar ist. Um diesen Bedingungen gerecht zu werden, muss die gesuchte Polynomfunktion eine Funktion fünften Grades sein (vgl. Gleichungen (50) bis (55)).

Die Intervallgrenzen (e_u, e_o) der jeweils gesuchten Interpolationsfunktion sollen simultan so gewählt werden, dass die Abweichung der Interpolationsfunktion zur Tariffunktion minimiert wird. Die Stützstelle e_u stellt dabei die gesuchte untere Intervallgrenze dar, die Stützstelle e_o stellt die obere Intervallgrenze dar. Formal soll gelten²²

$$\min_{e_u, e_o} \left(\int_{e_u}^{e_o} [S(e) - q(e_u, e_o, e)] de \right)^2. \quad (49)$$

$S(e)$ stellt die Tariffunktion dar, $q(e_u, e_o, e)$ die gesuchte Funktion in Abhängigkeit der beiden Intervallgrenzen e_o und e_u und des Einkommens e .

Das zu lösende Gleichungssystem für die gesuchte Polynomfunktion fünften Grades

²²Bei der Integration der Differenzfunktion müssen die Nullstellen berücksichtigt werden. Zur Lösung des Minimierungsproblems wurde die Funktion `NMinimize` in Mathematica 5.1 verwendet. Bei `NMinimize` handelt es sich um eine Funktion zur numerischen Minimierung. Die Definition der Tariffunktion $S(e)$ ist mit dem Befehl `Piecewise` möglich. Bei Verwendung von `Piecewise` für $S(e)$ kann Mathematica 5.1 das Integral nach Gleichung (49) jedoch nicht minimieren. Das Minimierungsproblem wurde deshalb in der Form $\min_{e_{u_i}, e_{o_i}} \left(\int_{e_{u_i}}^{e_i} S_{u_i}(e) de + \int_{e_i}^{e_{o_i}} S_{o_i}(e) de - \int_{e_{u_i}}^{e_{o_i}} q(e_{u_i}, e_{o_i}, e) de \right)^2$, mit der Knickstelle e_i und $i = 1, 2, 3$ und $S_{u_i}(e)$ als der Teilfunktion unterhalb der Knickstelle und $S_{o_i}(e)$ als Teilfunktion oberhalb der Knickstelle, eingegeben. Die Ergebnisse bezüglich e_u und e_o sind nicht sehr robust. Kleine Änderungen der Nachkommastellen und die Anwendung des Distanzmaßes haben große Auswirkungen auf das Ausmaß der Abweichung der Interpolationsfunktion zur Tariffunktion. Grundsätzlich werden in Mathematica 5.1 bei der Integration von Differenzfunktionen Nullstellen berücksichtigt.

lautet

$$S(e_u) = a_0 + a_1 \cdot e_u + a_2 \cdot e_u^2 + a_3 \cdot e_u^3 + a_4 \cdot e_u^4 + a_5 \cdot e_u^5 \quad (50)$$

$$S(e_o) = a_0 + a_1 \cdot e_o + a_2 \cdot e_o^2 + a_3 \cdot e_o^3 + a_4 \cdot e_o^4 + a_5 \cdot e_o^5 \quad (51)$$

$$S'(e_u) = a_1 + 2a_2 \cdot e_u + 3a_3 \cdot e_u^2 + 4a_4 \cdot e_u^3 + 5a_5 \cdot e_u^4 \quad (52)$$

$$S'(e_o) = a_1 + 2a_2 \cdot e_o + 3a_3 \cdot e_o^2 + 4a_4 \cdot e_o^3 + 5a_5 \cdot e_o^4 \quad (53)$$

$$S''(e_u) = 2a_2 + 6a_3 \cdot e_u + 12a_4 \cdot e_u^2 + 20a_5 \cdot e_u^3 \quad (54)$$

$$S''(e_o) = 2a_2 + 6a_3 \cdot e_o + 12a_4 \cdot e_o^2 + 20a_5 \cdot e_o^3. \quad (55)$$

Die Gleichungen (50) und (51) garantieren, dass die gesuchte Funktion durch die beiden optimalen Knotenpunkte läuft. Die Gleichungen (52) bis (55) gewährleisten die einfache bzw. zweifache Differenzierbarkeit an diesen Stellen.

Für die Knickstelle bei $e_1 = 7.665$ gilt dann:

$$S(e_u) = 0 \quad (56)$$

$$S(e_o) = \left[(883,74 \cdot \frac{(e_o - 7.664)}{10.000} + 1.500) \right] \cdot \frac{(e_o - 7.664)}{10.000} \quad (57)$$

$$S'(e_u) = 0 \quad (58)$$

$$S'(e_o) = 0,01454 + 0,0000176748e_o \quad (59)$$

$$S''(e_u) = 0 \quad (60)$$

$$S''(e_o) = 0,0000176748e_o. \quad (61)$$

Für die Knickstelle bei $e_2 = 12.739$ gilt dann:

$$S(e_u) = \left[(883,74 \cdot \frac{(e_u - 7.664)}{10.000} + 1.500) \right] \cdot \frac{(e_u - 7.664)}{10.000} \quad (62)$$

$$S(e_o) = \left[(228,74 \cdot \frac{(e_o - 12.739)}{10.000} + 2.397) \right] \cdot \frac{(e_o - 12.739)}{10.000} + 989 \quad (63)$$

$$S'(e_u) = 0,01454 + 0,0000176748e_u \quad (64)$$

$$S'(e_o) = 0,181422 + 4,5748 \cdot 10^{-6} \cdot e_u \quad (65)$$

$$S''(e_u) = 0,0000176748e_u \quad (66)$$

$$S''(e_o) = 4,5748 \cdot 10^{-6}. \quad (67)$$

Für die Knickstelle bei $e_3 = 52.152$ gilt:

$$S(e_u) = \left[(228,74 \cdot \frac{(e_u - 12.739)}{10.000} + 2.397) \right] \cdot \frac{(e_u - 12.739)}{10.000} + 989 \quad (68)$$

$$S(e_o) = 0,42 \cdot e_o - 7.914 \quad (69)$$

$$S'(e_u) = 0,181422 + 4,5748 \cdot 10^{-6} \cdot e_u \quad (70)$$

$$S'(e_o) = 0,42 \quad (71)$$

$$S''(e_u) = 4,5748 \cdot 10^{-6} \quad (72)$$

$$S''(e_o) = 0. \quad (73)$$

Die Koeffizienten des linearen Gleichungssystems werden durch Multiplikation der Inversen von \mathbf{M} von links mit dem Spaltenvektor \mathbf{s} gelöst.

$$\mathbf{M} \cdot \mathbf{a} = \mathbf{s} \quad (74)$$

$$\mathbf{a} = \mathbf{M}^{-1} \cdot \mathbf{s}.$$

Die Matrix \mathbf{M} ergibt sich dabei als

$$\mathbf{M} = \begin{pmatrix} 1 & e_u & e_u^2 & e_u^3 & e_u^4 & e_u^5 \\ 1 & e_o & e_o^2 & e_o^3 & e_o^4 & e_o^5 \\ 0 & 1 & 2e_u & 3e_u^2 & 4e_u^3 & 5e_u^4 \\ 0 & 1 & 2e_o & 3e_o^2 & 4e_o^3 & 5e_o^4 \\ 0 & 0 & 2 & 6e_u & 12e_u^2 & 20e_u^3 \\ 0 & 0 & 2 & 6e_o & 12e_o^2 & 20e_o^3 \end{pmatrix}, \quad (75)$$

der Vektor \mathbf{s} beinhaltet, bei Ermittlung des optimalen Polynoms für die Knickstellen e_1 , e_2 und e_3 , den jeweils rechten Teil der Gleichungen (56) bis (61), (62) bis (67) bzw. (68) bis (73).

Der Vektor \mathbf{z} mit

$$\mathbf{z}^T = \begin{pmatrix} 1 & e & e^2 & e^3 & e^4 & e^5 \end{pmatrix}, \quad (76)$$

multipliziert mit dem Ergebnis des Gleichungssystems, ergibt die gesuchte Funktion in Abhängigkeit der beiden Knotenpunkte e_u und e_o

$$q(e_u, e_o, e) = \mathbf{z}^T \cdot \mathbf{a}. \quad (77)$$

Für die Knickstelle bei $e_1 = 7.665$ ergibt sich durch Minimierung von Gleichung (49)

$$\begin{aligned} e_u &= 7.167,263446 \\ e_o &= 7.665,078984 \\ q_{II}(e) &= 1,597675 \times 10^8 - 108.116,074326e + 29,254439e^2 - 0,003956e^3 \\ &\quad + 2,674332 \times 10^{-7}e^4 - 7,228086 \times 10^{-12}e^5. \end{aligned}$$

Die optimale Interpolationsfunktion $q_{II}(e)$ ²³ für die Knickstelle e_1 ist in Abbildung 11(a) dargestellt. In Abbildung 11(b) ist sowohl $q(e)$ als auch die Tariffunktion $S(e)$

²³Das Subskript bezieht sich auf das Intervall der abschnittsweise definierten Interpolationsfunktion. Vgl. dazu Gleichung (78).

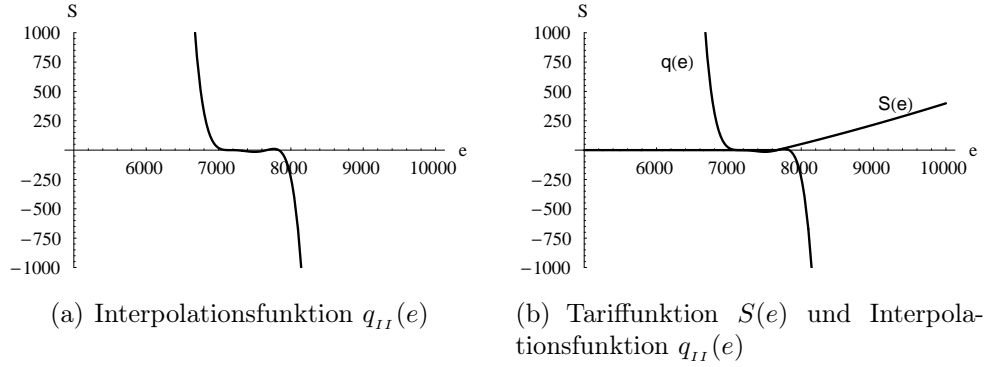


Abbildung 11: Interpolation der Knickstelle bei $e_1 = 7.665$

dargestellt. Die optimale Interpolationsfunktion für die Knickstelle e_1 liefert nur innerhalb der Intervallgrenzen $[e_u, e_o]$ eine gute Approximation der Tariffunktion.

Für die Knickstelle bei $e_2 = 12.739$ ergibt sich durch Minimierung von Gleichung (49)

$$\begin{aligned}
 e_u &= 11.429,545902 \\
 e_o &= 12.739,079172 \\
 q_{IV}(e) &= 651.383,143602 - 273,7126e + 0,045944e^2 - 3,851633 \times 10^{-6}e^3 \\
 &\quad + 1,613655 \times 10^{-10}e^4 - 2,702265 \times 10^{-15}e^5.
 \end{aligned}$$

Die optimale Interpolationsfunktion $q_{IV}(e)$ für die Knickstelle e_2 ist in Abbildung 12(a) dargestellt. In Abbildung 12(b) ist sowohl $q_{IV}(e)$ als auch die Tariffunktion $S(e)$ dargestellt. Die optimale Interpolationsfunktion für die Knickstelle e_2 liefert nur innerhalb der Intervallgrenzen $[e_u, e_o]$ eine gute Approximation der Tariffunktion.

Für die Knickstelle bei $e_3 = 52.152$ ergibt sich

$$\begin{aligned}
 e_u &= 46.741,023240 \\
 e_o &= 52.152,084228 \\
 q_{VI}(e) &= 3,875484 \times 10^{-6} - 397,487864e + 0,0163062e^2 - 3,339731 \times 10^{-7}e^3 \\
 &\quad + 3,418176 \times 10^{-12}e^4 - 1,398365 \times 10^{-17}e^5.
 \end{aligned}$$

5 Interpolation der nichtdifferenzierbaren Stellen

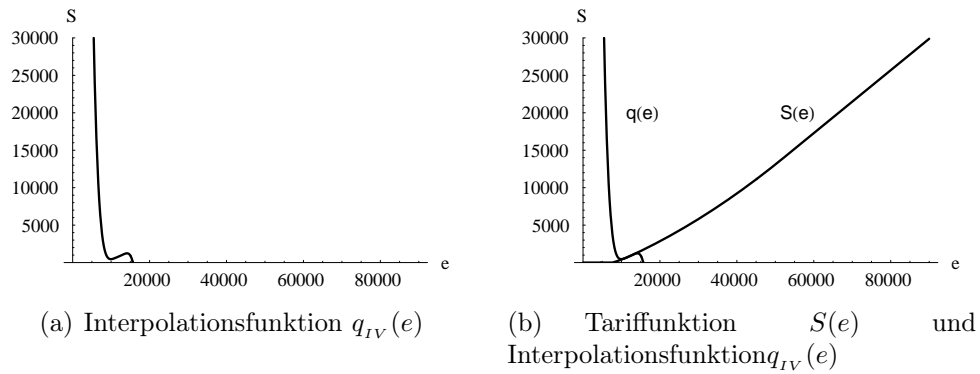


Abbildung 12: Interpolation der Knickstelle bei $e_2 = 12.739$

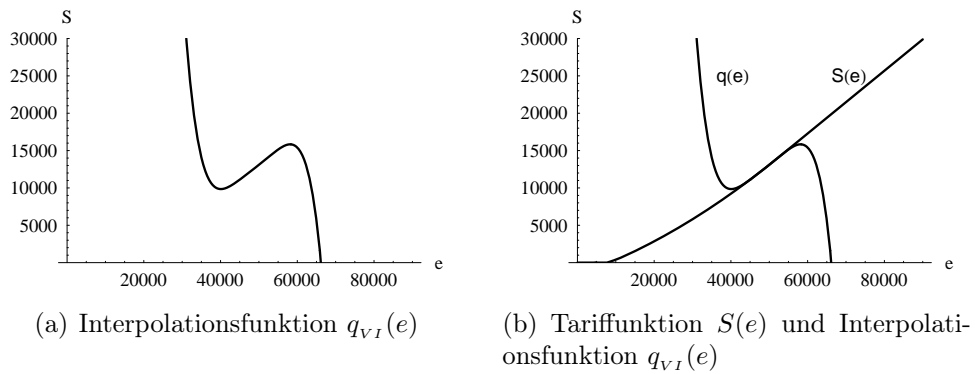


Abbildung 13: Interpolation der Knickstelle bei $e_2 = 52.152$

Die optimale Interpolationsfunktion $q_{VI}(e)$ ist in Abbildung 13(a) dargestellt. In Abbildung 13(b) ist sowohl $q(e)$ als auch die Tariffunktion $S(e)$ dargestellt. Die optimale Interpolationsfunktion für die Knickstelle e_3 liefert nur innerhalb der Intervallgrenzen $[e_u, e_o]$ eine gute Approximation der Tariffunktion.

Die zusammengesetzte Interpolationsfunktion lautet dann:

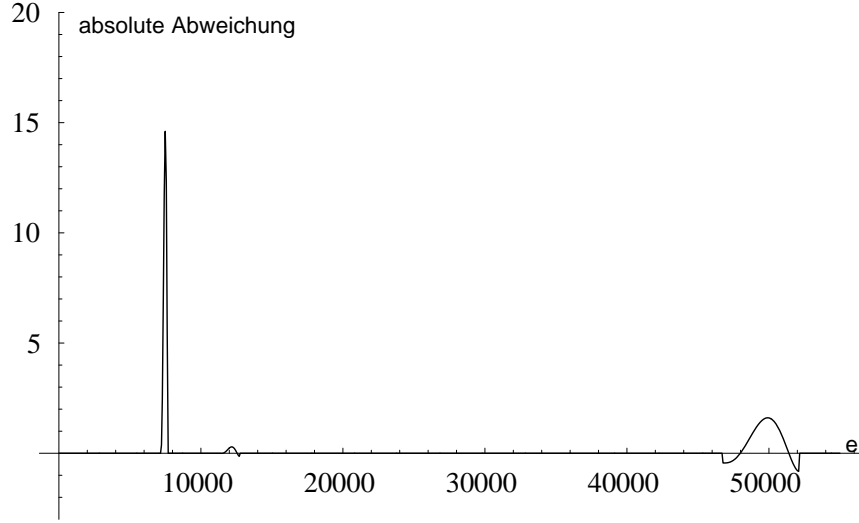


Abbildung 14: Absolute Abweichung der zusammengesetzten Interpolationsfunktion zur Tariffunktion.

$$S(e) = \begin{cases} 0 & \text{für } 0 \leq e < 7.167,26 & \text{I} \\ q_{II}(e) & \text{für } 7.167,26 \leq e < 7.665,08 & \text{II} \\ (883,74 \cdot y + 1.500) \cdot y & \text{für } 7.665,08 \leq e \leq 11.429,55 & \text{III} \\ q_{IV}(e) & \text{für } 11.429,55 \leq e < 12.739,08 & \text{IV} \\ (228,74 \cdot z + 2.397) \cdot z + 989 & \text{für } 12.739,08 \leq e < 46.741,02 & \text{V} \\ q_{VI}(e) & \text{für } 46.741,02 \leq e < 52.152,08 & \text{VI} \\ 0,42 \cdot e - 7.914 & \text{für } e \geq 52.152,08 & \text{VII.} \end{cases} \quad (78)$$

mit $y = \frac{(e-7.664)}{10.000}$ und $z = \frac{(e-12.739)}{10.000}$. In Abbildung 14 ist die absolute Abweichung der zusammengesetzten Interpolationsfunktion zur Tariffunktion dargestellt. Die Abweichungen beschränken sich auf die interpolierten Knickstellen.

6 Zusammenfassung

Die Zunahme der Komplexität betriebswirtschaftlicher Vorteilhaftigkeitsüberlegungen kann dazu führen, dass die den Entscheidungen zugrunde liegenden Modelle nicht mehr exakt lösbar sind. Die exakte Lösbarkeit der Modelle hängt dabei im Wesentlichen von der Komplexität der berücksichtigten steuerrechtlichen Vorschriften ab. Ein Grund, der die exakte Lösbarkeit verhindern kann, ist die zu berücksichtigende Einkommensteuertariffunktion, da diese häufig eine nichtdifferenzierbare Funktion darstellt.

Ziel dieses Beitrags ist, aufzuzeigen, inwiefern das Problem der Nichtdifferenzierbarkeit von Tariffunktionen durch Polynominterpolation umgangen werden kann. Am Beispiel der deutschen Einkommensteuertariffunktion 2006 wird gezeigt, wie mit Hilfe von Polynomen auf monomialer Basis, Lagrange-Basis und Newton-Basis die Tariffunktion interpoliert werden kann, so dass zweifache Differenzierbarkeit gewährleistet ist. Der Nachteil dieser Interpolationsmethoden besteht darin, dass lediglich innerhalb des Intervalls des ersten und letzten Stützpunktes die Abweichungen zur Originalfunktion gering gehalten werden können. Vor dem ersten bzw. nach dem letzten Stützpunkt kann aufgrund hoher „Welligkeit“ der Polynome keine ausreichende Approximation gewährleistet werden. Aus diesem Grund wird gezeigt, wie durch Spline Interpolation die Approximation verbessert werden kann. Der Nachteil der Spline Interpolation ist, dass die Interpolationsfunktion ebenfalls wie die deutsche Einkommensteuertariffunktion eine abschnittsweise definierte Funktion darstellt und dadurch eine neben der Differenzierbarkeit wünschenswerte einfachere Handhabung nicht gewährleistet ist.

Da sich die Nichtdifferenzierbarkeit der Einkommensteuertariffunktion ausschließlich auf die Intervallgrenzen bezieht, wird zuletzt gezeigt, wie unter Verwendung von einzelnen Splines die Intervallgrenzen interpoliert werden können. Dies hat den Vorteil, dass sich die Abweichungen der Interpolationsfunktion zur Tariffunktion ausschließlich auf relativ kleine Abschnitte um die Intervallgrenzen reduzieren.

Ob sich die klassischen Interpolationsmethoden oder die Spline-Interpolation eignen, ist abhängig von der Modellstruktur und der gewünschten Exaktheit der Ergebnisse. Da die vorgestellten Methoden zur Interpolation eine Form der Approximation darstellen, ist zu berücksichtigen, dass die weitere Verwendung der Interpolationsfunktion ebenfalls zu approximativen Lösungen führt.

Literatur

- Bojanov, Borislav D. / Hakopian, Hakop A. / Sahakian, Artur A. (1993): *Spline Functions and Multivariate Interpolations*, Dordrecht.
- Davis, Philip J. (1975): *Interpolation and Approximation*, New York.
- De Boor, Carl (2001): *A Practical Guide to Splines*, New York.
- Hoffmann, Sabine (1999): *Mathematische Grundlage für Betriebswirte*, Berlin.
- König, Rolf / Sureth, Caren (2002): *Besteuerung und Rechtsformwahl*, Berlin.
- König, Rolf / Wosnitza, Michael (2004): *Betriebswirtschaftliche Steuerplanungs- und Steuerwirkungslehre*, Heidelberg.
- Knirsch, Deborah (2005): *Die antizipierte und realisierte Steuerbelastung von Unternehmen*, Wiesbaden.
- Maiterth, Ralf / Sureth, Caren (2006): *Unternehmensfinanzierung, Unternehmensrechtsform und Besteuerung*, in: *Betriebswirtschaftliche Forschung und Praxis*, 58. Jg., 225-245.
- Niemann, Rainer (2001): *Neutrale Steuersysteme unter Unsicherheit*, Bielefeld.
- Niemann, Rainer (2006): *Wirkung der Abschnittsbesteuerung auf internationale Investitions- und Repatriierungsentscheidungen*, in: *ZfBF*, 58. Jg., 928-957.
- Phillips, George McCartney (2003): *Interpolation and Approximation by Polynomials*, New York.
- Schneider, Dirk (2005): *Robustheit der Investitionsneutralität bedeutender theoretischer Steuersysteme*, Köln.
- Sureth, Caren (1999): *Der Einfluss von Steuern auf Investitionsentscheidungen bei Unsicherheit*, Wiesbaden.
- Wagner, Franz W. (2005): *Besteuerung*, in: Bitz, Michael; Domsch, Michel; Ewert, Ralf; Wagner, Franz W. (Hrsg.), *Vahlens Kompendium der Betriebswirtschaftslehre*, Band 2, 5. Auflage, München.

Bislang erschienene **arqus** Diskussionsbeiträge zur Quantitativen Steuerlehre

arqus Diskussionsbeitrag Nr. 1

Rainer Niemann / Corinna Treisch: Grenzüberschreitende Investitionen nach der Steuerreform 2005 – Stärkt die Gruppenbesteuerung den Holdingstandort Österreich ? –

März 2005

arqus Diskussionsbeitrag Nr. 2

Caren Sureth / Armin Voß: Investitionsbereitschaft und zeitliche Indifferenz bei Realinvestitionen unter Unsicherheit und Steuern

März 2005

arqus Diskussionsbeitrag Nr. 3

Caren Sureth / Ralf Maiterth: Wealth Tax as Alternative Minimum Tax ? The Impact of a Wealth Tax on Business Structure and Strategy

April 2005

arqus Diskussionsbeitrag Nr. 4

Rainer Niemann: Entscheidungswirkungen der Abschnittsbesteuerung in der internationalen Steuerplanung – Vermeidung der Doppelbesteuerung, Repatriierungspolitik, Tarifprogression –

Mai 2005

arqus Diskussionsbeitrag Nr. 5

Deborah Knirsch: Reform der steuerlichen Gewinnermittlung durch Übergang zur Einnahmen-Überschuss-Rechnung – Wer gewinnt, wer verliert? –

August 2005

arqus Diskussionsbeitrag Nr. 6

Caren Sureth / Dirk Langeleh: Capital Gains Taxation under Different Tax Regimes

September 2005

arqus Diskussionsbeitrag Nr. 7

Ralf Maiterth: Familienpolitik und deutsches Einkommensteuerrecht – Empirische Ergebnisse und familienpolitische Schlussfolgerungen –

September 2005

arqus Diskussionsbeitrag Nr. 8

Deborah Knirsch: Lohnt sich eine detaillierte Steuerplanung für Unternehmen? – Zur Ressourcenallokation bei der Investitionsplanung –

September 2005

arqus Diskussionsbeitrag Nr. 9

Michael Thaut: Die Umstellung der Anlage der Heubeck-Richttafeln von Perioden- auf Generationen- tafeln – Wirkungen auf den Steuervorteil, auf Prognoserechnungen und auf die Kosten des Arbeitgebers einer Pensionszusage –

September 2005

arqus Diskussionsbeitrag Nr. 10

Ralf Maiterth / Heiko Müller: Beurteilung der Verteilungswirkungen der "rot-grünen" Einkommensteuerpolitik – Eine Frage des Maßstabs –

Oktober 2005

arqus Diskussionsbeitrag Nr. 11

Deborah Knirsch / Rainer Niemann: Die Abschaffung der österreichischen Gewerbesteuer als Vorbild für eine Reform der kommunalen Steuern in Deutschland?

November 2005

arqus Diskussionsbeitrag Nr. 12

Heiko Müller: Eine ökonomische Analyse der Besteuerung von Beteiligungen nach dem Kirchhofschen EStGB

Dezember 2005

arqus Diskussionsbeitrag Nr. 13

Dirk Kiesewetter: Gewinnausweispolitik internationaler Konzerne bei Besteuerung nach dem Trennungs- und nach dem Einheitsprinzip

Dezember 2005

arqus Diskussionsbeitrag Nr. 14

Kay Blaufus / Sebastian Eichfelder: Steuerliche Optimierung der betrieblichen Altersvorsorge: Zuwendungsstrategien für pauschaldotierte Unterstützungskassen

Januar 2006

arqus Diskussionsbeitrag Nr. 15

Ralf Maiterth / Caren Sureth: Unternehmensfinanzierung, Unternehmensrechtsform und Besteuerung

Januar 2006

arqus Diskussionsbeitrag Nr. 16

André Bauer / Deborah Knirsch / Sebastian Schanz: Besteuerung von Kapitaleinkünften – Zur relativen Vorteilhaftigkeit der Standorte Österreich, Deutschland und Schweiz –

März 2006

arqus Diskussionsbeitrag Nr. 17

Heiko Müller: Ausmaß der steuerlichen Verlustverrechnung - Eine empirische Analyse der Aufkommens- und Verteilungswirkungen

März 2006

arqus Diskussionsbeitrag Nr. 18

Caren Sureth / Alexander Halberstadt: Steuerliche und finanzwirtschaftliche Aspekte bei der Gestaltung von Genussrechten und stillen Beteiligungen als Mitarbeiterkapitalbeteiligungen

Juni 2006

arqus Diskussionsbeitrag Nr. 19

André Bauer / Deborah Knirsch / Sebastian Schanz: Zur Vorteilhaftigkeit der schweizerischen Besteuerung nach dem Aufwand bei Wegzug aus Deutschland

August 2006

arqus Diskussionsbeitrag Nr. 20

Sebastian Schanz: Interpolationsverfahren am Beispiel der Interpolation der deutschen Einkommensteuertariffunktion 2006

September 2006

Impressum:

arqus – Arbeitskreis Quantitative Steuerlehre

Herausgeber: Dirk Kiesewetter, Ralf Maiterth,
Rainer Niemann, Caren Sureth, Corinna Treisch

Kontaktadresse:

Prof. Dr. Caren Sureth, Universität Paderborn,
Fakultät für Wirtschaftswissenschaften,
Warburger Str. 100, 33098 Paderborn,

www.arqus.info, Email: info@arqus.info

ISSN 1861-8944