

Guisado Tato, Manuel; Crespo Franco, Tony

## Article

# Investigaciones Europeas de dirección y economía de la empresa informe editorial 2010

Investigaciones Europeas de Dirección y Economía de la Empresa (IEDEE)

## Provided in Cooperation with:

European Academy of Management and Business Economics (AEDEM), Vigo (Pontevedra)

*Suggested Citation:* Guisado Tato, Manuel; Crespo Franco, Tony (2011) : Investigaciones Europeas de dirección y economía de la empresa informe editorial 2010, Investigaciones Europeas de Dirección y Economía de la Empresa (IEDEE), ISSN 1135-2523, Elsevier, Amsterdam, Vol. 17, Iss. 3, pp. 21-28, [https://doi.org/10.1016/S1135-2523\(12\)60118-X](https://doi.org/10.1016/S1135-2523(12)60118-X)

This Version is available at:

<https://hdl.handle.net/10419/54546>

## Standard-Nutzungsbedingungen:

Die Dokumente auf EconStor dürfen zu eigenen wissenschaftlichen Zwecken und zum Privatgebrauch gespeichert und kopiert werden.

Sie dürfen die Dokumente nicht für öffentliche oder kommerzielle Zwecke vervielfältigen, öffentlich ausstellen, öffentlich zugänglich machen, vertreiben oder anderweitig nutzen.

Sofern die Verfasser die Dokumente unter Open-Content-Lizenzen (insbesondere CC-Lizenzen) zur Verfügung gestellt haben sollten, gelten abweichend von diesen Nutzungsbedingungen die in der dort genannten Lizenz gewährten Nutzungsrechte.

## Terms of use:

*Documents in EconStor may be saved and copied for your personal and scholarly purposes.*

*You are not to copy documents for public or commercial purposes, to exhibit the documents publicly, to make them publicly available on the internet, or to distribute or otherwise use the documents in public.*

*If the documents have been made available under an Open Content Licence (especially Creative Commons Licences), you may exercise further usage rights as specified in the indicated licence.*



<https://creativecommons.org/licenses/by-nc-nd/3.0/>

## **INVESTIGACIONES EUROPEAS DE DIRECCIÓN Y ECONOMÍA DE LA EMPRESA. INFORME EDITORIAL 2010**

### **INTRODUCCIÓN**

En este informe se publica, entre otros datos, información sobre el proceso editorial y de difusión, el número de manuscritos recibidos, el nivel de exigencia en la selección de manuscritos y el origen de sus autores, referente al flujo de información que ha generado la revista Investigaciones Europeas de Dirección y Economía de la Empresa durante 2010, y se avanzan algunos datos del año 2011, al objeto de proporcionar información sobre la agilidad, penetración y calidad editorial de la misma para los lectores y para los potenciales autores.

### **PERTENENCIA A BASES DE DATOS Y CATÁLOGOS**

Iniciamos este informe anual del proceso editorial de Investigaciones Europeas de Dirección y Economía de la Empresa (IEDEE) haciendo referencia al trabajo que se ha llevado a cabo para tratar de incrementar la presencia de la revista en las principales bases de datos y catálogos dedicados a recopilar las publicaciones del área de Economía de la Empresa. Además de los directorios y bases de datos en las que IEDEE aparece actualmente recogida (EconLit, EBSCO, Directory of Open Access Journals, ULRICH'S, Latindex, DICE, IN-RECS, ISOC-Economía, Index Copernicus, MIAR, eRevistas, Dialnet, etc.), a lo largo de este año Investigaciones Europeas de Dirección y Economía de la Empresa se ha incorporado a ABI/INFORM (Proquest), una de las bases de datos de investigación más utilizadas por los académicos. Concretamente se ha incluido en dos de sus principales versiones: ABI/Inform Complete y ABI/Inform Global.

En esta misma línea, también se informa de que la revista y sus artículos pronto aparecerán referidos en ECONIS y EconBiz y sus artículos aparecerán recogidos en el repositorio de la German National Library of Economics: EconStor. Por último, también se debe indicar que, después de una cuidadosa evaluación, IEDEE también va a ser incluida en la prestigiosa base de datos International Bibliography of the Social Sciences (IBSS) producida por la London School of Economics and Political Science.

Además, a lo largo del año 2010, IEDEE participó en la segunda convocatoria de evaluación voluntaria de la calidad para las revistas científicas españolas llevada a cabo por la Fundación Española para la Ciencia y la Tecnología (FECYT). En la misma, la revista ha sido sometida a una evaluación en cuatro fases consecutivas y excluyentes en la que se valoraron, entre otros aspectos, si la revista cumplía la periodicidad indicada, cumplía con determinados requisitos formales en la publicación de los artículos, realizaba revisión externa por pares, los trabajos publicados comunicaban resultados de contenido original, la apertura del Consejo de Redacción y de las autorías, etc. En el transcurso de este proceso IEDEE ha superado sin dificultades las tres primeras fases del proceso de evaluación, aunque en la última y definitiva etapa la revista ha sido excluida con la recomendación de mejorar el impacto en los índices en los

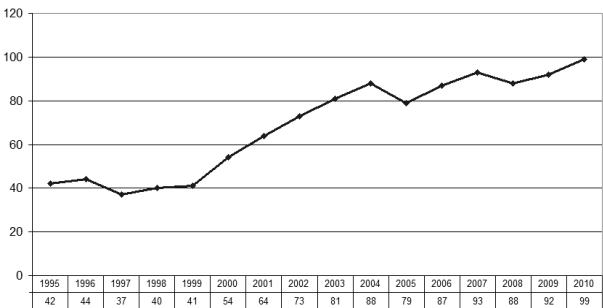
que IEDEE aparece indexada. Según se nos ha indicado por parte de los responsables de esta convocatoria, en esta etapa del proceso de evaluación la Comisión encargada ha actuado con un alto grado de exigencia, tratando de seleccionar únicamente aquellas revistas con mayores posibilidades de competir en la escena internacional, lo que ha resultado en que solamente cuatro revistas del área de economía, indexadas en Social Sciences Citation Index de Thomson Reuters Scientific, hayan podido superar esta etapa y, por tanto, este proceso de evaluación de la calidad.

En estos momentos la revista está siendo evaluada para decidir su inclusión en SCOPUS, proceso que ha acumulado un retraso importante, en el que IEDEE lleva inmersa cerca de un año y medio y que, según nos han indicado, todavía puede retrasarse unos meses más debido al elevado número de revistas que se encuentran evaluando. La revista también está siendo considerada para su incorporación al Sistema de Información Científica Redalyc. En este caso, el proceso de evaluación está a punto de concluir al encontrarse IEDEE en la fase final de mismo y que esperamos termine con la inclusión de la revista en esta red de revistas científicas en un plazo relativamente corto.

### MANUSCRITOS RECIBIDOS

En el año 2010 Investigaciones Europeas de Dirección y Economía de la Empresa recibió 99 trabajos originales de investigación para ser considerados para su publicación. Se mantiene, por tanto, la evolución que ha seguido el número de manuscritos recibidos y sometidos a evaluación en estos últimos años, que ha experimentado un crecimiento moderado pero continuado (figura 1). Sin embargo, previsiblemente este comportamiento variará en el presente año, pues se observa que hasta el momento el número de trabajos recibidos ha sido menor que el de años anteriores, ya que hasta finales del mes de mayo de 2011 solamente se han recibido 26 nuevos trabajos.

**Figura 1. Artículos recibidos por IEDEE desde su inicio**



El origen de la mayor parte de los trabajos recibidos en 2010 ha sido España (95,95%), aunque también han llegado manuscritos de Portugal (2,02%), Argentina (1,01%) y Chile (1,01%), y se constata a lo largo del presente año un creciente interés por publicar en IEDEE procedente principalmente de investigadores de países latinoamericanos, que han realizado diversas consultas sobre los requisitos y mecanismos de publicación de la revista.

Igual que en el año precedente, el idioma utilizado en la totalidad de los originales recibidos fue el castellano. En cuanto a la temática de los trabajos recibidos a lo largo de 2010, se debe señalar que el mayor número de manuscritos abordan el estudio de los temas relacionados con la organización y dirección empresarial (17,8%), seguido de los que estudian temas relacionados con

el marketing y recursos humanos (8,3%). Los datos de los manuscritos recibidos se muestran en la tabla 1. Estos datos se han obtenido, igual que los presentados en el informe editorial del año pasado, al clasificar cada trabajo recibido considerando un máximo de tres áreas por trabajo.

**Tabla 1. Temática abordada por los trabajos recibidos en el año 2010**

.	Temática
17,8%	Organización y Dirección Empresarial
8,3%	Marketing
8,3%	Recursos Humanos
7,2%	Internacionalización y Empresa Internacional
7,2%	Innovación - I+D+i
6,1%	Financiación
6,1%	Calidad - Medio Ambiente
5,0%	Operaciones – Logística
5,0%	Organizaciones de Participación
5,0%	Responsabilidad Social Empresarial
5,0%	Teorías de la Organización
3,9%	Gestión del Conocimiento
2,8%	Gestión Turística
2,8%	Inversiones
2,8%	Sistemas/Tecnologías de la Información
1,7%	Contabilidad y Auditoría
1,7%	Entidades Financieras
1,7%	Metodología de Economía de la Empresa
1,7%	Nuevas Técnicas Financieras y Comerciales

## PROCESO DE EVALUACIÓN DE ORIGINALES

En el año 2010 los miembros del Consejo de Redacción y los revisores externos de la revista realizaron la evaluación completa (hasta la aceptación o rechazo definitivo) de 93 manuscritos. Los principales datos del proceso de evaluación de los trabajos se muestran en la tabla 2.

**Tabla 2. Datos acerca de los resultados del proceso de evaluación de los artículos.**

	2009		2010	
	Artículos	%	Artículos	%
Artículos Recibidos	92		99	
Artículos Retirados	2		1	
Artículos Pendientes al inicio del año	40		31	
Artículos Pendientes al final del año	31		36	
Evaluaciones Completas	99		93	
- Aceptados	29	29,29%	27	29,03%
- Rechazados	70	70,71%	66	70,97%

En relación a los resultados del proceso de evaluación de los trabajos recibidos, es preciso indicar que del total de artículos que se han sometido a revisión en el año 2010 solamente han sido aceptados para su publicación un 29,03% de ellos. Esta tasa de aceptación es inferior a la de los trabajos aceptados en 2009, lo que supone un aumento en las tasas de rechazo de los artículos sometidos a evaluación, aunque es necesario constatar que dicha tasa de rechazo apenas ha sufrido una pequeña variación en relación a la del año precedente, al incrementarse ésta en 0,26 puntos porcentuales.

En la tabla 3 se recoge el tiempo medio que se ha empleado en la evaluación de estos trabajos en 2010, que se sitúa en 127,91 días, lo que muestra que el esfuerzo acometido en

estos últimos años en la gestión de las evaluaciones para conseguir acortar los tiempos del proceso editorial han rendido su fruto, pues se ha conseguido recortar el tiempo medio que los trabajos permanecen en el proceso de evaluación en unos dos meses y medio.

**Tabla 3. Tiempos medios de evaluación de los trabajos recibidos (días)**

2006	2007	2008	2009	2010
269,57	248,93	215,12	204,56	127,91

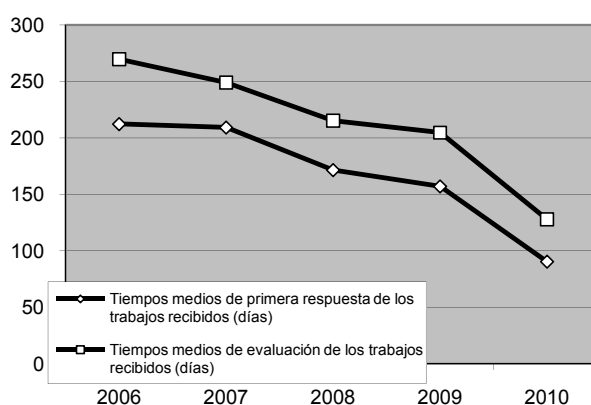
En esta misma línea, se observa que los tiempos medios para realizar una primera valoración también se han reducido con respecto al año pasado (media de 66,61 días). No obstante, a pesar de la importante mejora que se ha conseguido, este aspecto todavía constituye uno de las principales cuestiones a mejorar por parte de todos los actores que intervienen en el proceso.

**Tabla 4. Tiempos medios de primera respuesta de los trabajos recibidos (días)**

2006	2007	2008	2009	2010
212,23	209,22	171,49	157,07	90,46

Esta drástica reducción en los tiempos de evaluación de los trabajos (figura 2) se ha conseguido gracias a la inestimable colaboración que nos han prestado los revisores externos, quienes, de forma totalmente desinteresada, han llevado a cabo la evaluación de todos los trabajos, publicados y rechazados, en este último año. Al inicio de este número se presenta la relación de expertos que han participado en la evaluación de trabajos durante el último año 2010. Al respecto, es justo y necesario reconocer de modo explícito que su labor ha sido fundamental para garantizar la calidad de los artículos publicados, por lo que queremos reiterarles nuestro más sincero agradecimiento por su inestimable trabajo.

**Figura 2. Tiempos medios de evaluación de los trabajos recibidos.**



## TRABAJOS PUBLICADOS

IEDEE publicó en 2010, 26 artículos originales de investigación en 595 páginas, correspondientes a los números 1, 2 y 3 del volumen 16. El idioma en el que se han publicado los trabajos en 2010 es el castellano (100%). Esto ha sido así, a pesar de que uno de los autores que ha visto publicado su trabajo se encuentra adscrito a una universidad portuguesa.

Para profundizar un poco más sobre la adscripción de los autores, se ha analizado la filiación institucional de todos los autores de los artículos publicados en los tres últimos años en IEDEE. Este resultado se muestra en la tabla 5.

**Tabla 5. Instituciones a la que pertenecen los autores de los artículos publicados en los últimos tres años.**

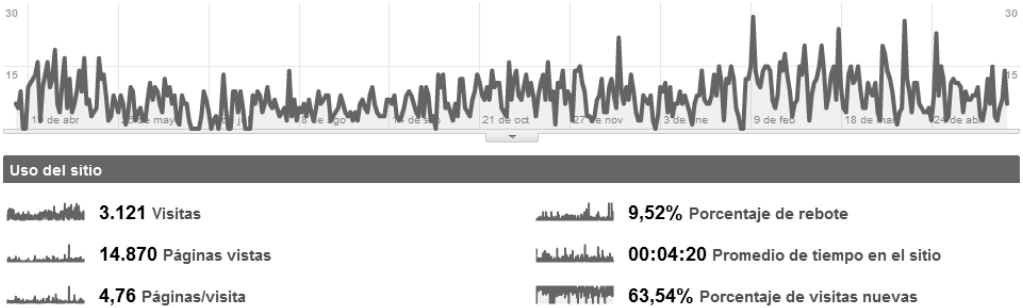
Universidad / Instituto	Número	%
Universidad de Valencia	19	8,2%
Universidad de Vigo	17	7,3%
Universidad de Sevilla	16	6,9%
Universidad de Castilla-La Mancha	15	6,4%
Universidad de Alicante	14	6,0%
Universidad del País Vasco	14	6,0%
Universidad de Cádiz	10	4,3%
Universidad Rey Juan Carlos I	10	4,3%
Universidad de Cantabria	9	3,9%
Universidad de Oviedo	8	3,4%
Universidad de León	7	3,0%
Universidad de Zaragoza	7	3,0%
Universidad Pablo de Olavide	7	3,0%
Universidad Jaime I	6	2,6%
Universidad Politécnica de Cartagena	5	2,1%
Universidad Politécnica de Valencia	5	2,1%
Universidad Europea de Madrid	4	1,7%
Universidad de Jaén	4	1,7%
Universidad de las Islas Baleares	4	1,7%
Universidad de Barcelona	3	1,3%
Universidad Complutense	3	1,3%
Universidad de Córdoba	3	1,3%
Universidad de Girona	3	1,3%
Universidad de La Coruña	3	1,3%
Universidad de La Laguna	3	1,3%
Universidad de La Rioja	3	1,3%
Universidad Oberta de Catalunya	3	1,3%
Universidad Politécnica de Madrid	3	1,3%
Universidad Pública de Navarra	3	1,3%
Universidad de Salamanca	3	1,3%
Universidad de Valladolid	3	1,3%
Universidad de Almería	2	0,9%
Universidad Autónoma de Barcelona	2	0,9%
Universidad de Burgos	2	0,9%
Universidad de Extremadura	2	0,9%
Universidad de Las Palmas de Gran Canaria	2	0,9%
Universidad de Murcia	2	0,9%
Universidade de Aveiro	1	0,4%
Universidad Católica de Valencia	1	0,4%
Instituto de Investigación y Tecnologías Agroalimentarias (IRTA)	1	0,4%
Universidad de Santiago de Compostela	1	0,4%

## EDICIÓN ELECTRÓNICA

Actualmente, a través de la web de IEDEE (<http://www.aedem-virtual.com/iedee.htm>) es posible acceder, de forma libre y gratuita, en formato PDF, al texto completo de la totalidad de los artículos que han sido publicados a lo largo de los 17 años de vida de la revista. Los datos de las visitas realizadas a esta web de IEDEE en el último año muestran que hemos

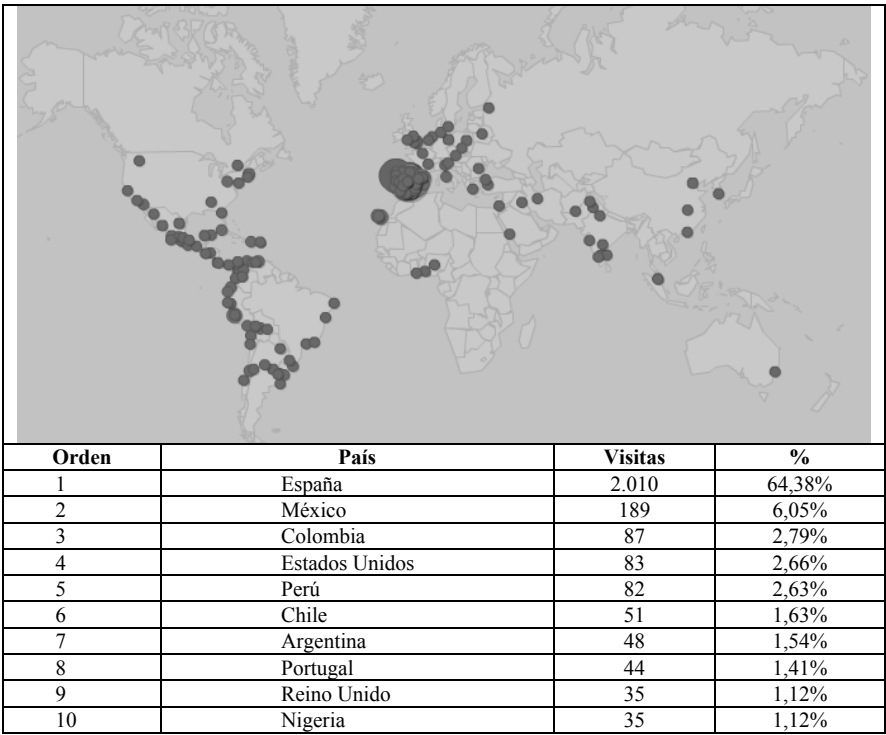
recibido un total de 3.121 visitas, de las cuales 1.983 (63,54%) corresponden a visitantes únicos absolutos. La evolución del número de visitantes y un resumen de las principales medidas a lo largo de este período se muestra en la siguiente figura.

Figura 3. Evolución del número de visitantes en la web de IEDEE




La procedencia de estas visitas se distribuye por todo el mundo (figura 4), aunque, como es lógico, la mayor parte de las visitas tiene su origen en España (64,38%). También se observa que el número de visitas procedentes de países latinoamericanos gana presencia día tras día, siendo México el origen más destacado de estas visitas. Por último, debemos resaltar que los visitantes residentes en Estados Unidos ocupan el cuarto puesto del ranking por países.

Figura 4. Procedencia de las visitas a la web de IEDEE.



Las visitas que se realizan desde proveedores españoles tienen su origen en todo el territorio nacional, pero destacan por encima del resto las que se originan desde Madrid, Vigo y Valencia, tal como se muestra en la figura 5.

**Figura 5. Ciudades españolas desde la que se visitan la web de IEDEE.**



En este período de tiempo se han descargado un total de 3.349 artículos. Los artículos más solicitados en su versión electrónica son principalmente los correspondientes a los números publicados en el año 2010. En la siguiente tabla se muestra los 10 trabajos más descargados en este último año.

**Tabla 6. Artículos más descargados desde la web de IEDEE.**

Descargas	Artículo
101	Villarreal Larrinaga, O; Landeta Rodríguez, J. (2010) El estudio de casos como metodología de investigación científica en dirección y economía de la empresa. Una aplicación a la internacionalización; IEDEE; Vol. 16, Nº 3, pp. 31-52.
78	Martínez Santa María, R.; Charterina Abando, J; Araujo de la Mata, A. (2010) Un modelo causal de competitividad empresarial planteado desde la VBR: capacidades directivas, de innovación, marketing y calidad; IEDEE; Vol. 16, Nº 2, pp. 165-188.
77	Charlo Molina, M.J; Moya Clemente, I. (2010) El comportamiento financiero de las empresas socialmente responsables; IEDEE; Vol. 16, Nº 2, pp. 15-25.
72	Flor Peris, M.L; Oltra Mestre, M.J. (2010) La estrategia exportadora de la empresa y su relación con el resultado internacional; IEDEE; Vol. 16, Nº 1, pp. 15-29.
56	Rodríguez Castellanos, Arturo; Hoyos Iruarizaga, Jon; Izaguirre Olaizola, Julen; Vicente Molina, M. Azucena (2011) Organizaciones en el marco de una cultura social innovadora: propuesta de factores explicativos; IEDEE; Vol. 17, Nº 1, pp. 17-35.
47	Donate Manzanares, M.J; Guadamillas Gómez, F. (2010) Estrategia de gestión del conocimiento y actitud innovadora en empresas de Castilla-La Mancha. Un estudio exploratorio; IEDEE; Vol. 16, Nº 1, pp. 31-54.
43	Correia Loureiro, S.M; Miranda González, F.J. (2010) Calidad y satisfacción en el servicio de urgencias hospitalarias: análisis de un hospital de la zona centro de Portugal; IEDEE; Vol. 16, Nº 2, pp. 27-41.
42	López Miguens, M. J.; Rodríguez Comesaña, L.; González Vázquez, E. (2010) Importancia del sitio web en la banca online: influencia sobre la confianza; IEDEE; Vol. 16, Nº 3, pp. 85-106.
41	Ortega Martínez, E. (2010) La investigación en marketing a través de las tesis doctorales españolas; IEDEE; Vol. 16, Nº 1, pp. 127-147.
40	Vilana Arto, J.R; Rodríguez Monroy, C. (2010) Marco conceptual de una cultura sistémica en las redes virtuales de fabricación global; IEDEE; Vol. 16, Nº 2, pp. 137-163.



En la descarga de los artículos se repite el comportamiento que hemos observado en las visitas realizadas. Así, por ejemplo, el 65,3% de las descargas del primero de los artículos más demandados en este período han sido realizadas desde España y el origen de las restantes descargas sigue un esquema similar al origen de las visitas realizadas a la web de IEDEE clasificado por países. En la siguiente tabla se muestran los países desde los que se han requerido este artículo.

**Tabla 7. Países desde los que se requerido el artículo más descargado de la web de IEDEE en el último año.**

<b>País</b>	<b>Descargas</b>	<b>%</b>
España	66	65,3%
México	10	9,9%
Colombia	6	5,9%
Estados Unidos	5	5,0%
Perú	5	5,0%
Portugal	2	2,0%
Argentina	1	1,0%
Italia	1	1,0%
Ecuador	1	1,0%
Costa Rica	1	1,0%
Uruguay	1	1,0%
República Dominicana	1	1,0%
Ucrania	1	1,0%

Queremos finalizar este informe editorial agradeciendo a todos los actores implicados en el proceso de publicación de IEDEE el gran trabajo que han realizado en este último año.

Manuel Guisado Tato  
Director de IEDEE

Tony Crespo Franco  
Secretario de IEDEE